

Type de Document	Version	Statut
LIVRABLE	1.01	Approuvé

FENIX

[010-01] Plan gestion du Changement
Documentation technique Opérateur

- ☐ Non Protégé (Diffusion libre)
- ☒ Diffusion restreinte (Diffusion interdite sans autorisation)
- ☐ Confidentiel (Diffusion interdite sans autorisation)

Type de Document	Version	Statut
LIVRABLE	1.01	Approuvé

AUTEUR(S)	JC DARGERÉ
RELECTEUR(S)	
IDENTIFICATION DU DOCUMENT	FE MS LIV DOCUMENTATION TECHNIQUE OPÉRATEUR.DOCX
DATE DU DOCUMENT	07/07/2016
PUBLIE PAR	JC DARGERÉ

Historique des révisions du document

Version	Description	Date	Auteur(s)
0.01	Version initiale	05/07/2016	JCD
0.02	Mise à jour	11/07/2016	JCD
0.03	Mise à jour suite revue opérateurs	05/08/2016	JCD
0.04	Mise à jour suite revue opérateurs	08/08/2016	JCD
0.05	Mise à jour pour remplacer EDI par DTI+	26/09/2016	JCD
1.00	Version finale pour projet	27/09/2016	JCD
1.01	Mise à jour sur le format de la liste des valeurs de référence	27/09/2016	JCD
1.02	Mise à jour suite revue opérateurs	08/12/2016	JCD
1.03	Mise à jour suite revue opérateurs	05/01/2017	ELA
1.04	Mise à jour suite revue opérateurs	11/04/2017	ELA
1.05	Mise à jour suite revue opérateurs	29/05/2017	ELA
1.06	Mise à jour suite revue opérateurs (en cours)	23/06/2017	ELA

SIGNATURES DES APPROBATEURS

Rôle	Nom	Entité	Date	Signature
Chef de Projet Maîtrise d'ouvrage délégué	C. Chansin	SIPf		
Chef de Projet Assistance Maîtrise d'ouvrage	E. Laurent	Direction Régionale des Douanes		
Chef de Projet délégué Maîtrise d'œuvre	JC Dargere	Bull		

Type de Document	Version	Statut
LIVRABLE	1.01	Approuvé

Table des matières

1. INTRODUCTION	56
2. DESCRIPTION FONCTIONNELLE	67
2.1 ENTITES FONCTIONNELLES	67
2.1.1 Déclaration Sommaire (DS)	67
2.1.1.1 Cycle de vie	7
2.1.1.2 Contenu d'une déclaration sommaire	89
2.1.1.3 Segments d'une déclaration sommaire	9
2.1.1.4 Numérotation des déclarations sommaires	940
2.1.1.5 Identification du titre de transport	1041
2.1.1.6 Déclaration sommaire - Segment général	11
2.1.1.7 Documents de transport (TT) : Données disponibles aux utilisateurs	12
2.1.1.8 Lignes de marchandise (LM) : Données disponibles aux utilisateurs	13
2.1.1.9 Conteneurs (CT) : Données disponibles aux utilisateurs	14
2.1.1.10 Documents précédents (PD) : Données disponibles aux utilisateurs	1544
2.1.2 Déclaration Détaillée (DAUP)	1645
2.1.2.1 Cycle de vie	1645
2.1.2.2 Contenu d'une déclaration en douane	2120
2.1.2.3 Déclaration complète / incomplète et informations complémentaires	2120
2.1.2.4 Numérotation des déclarations en douane	2322
2.1.2.5 Segment général d'une déclaration en douane (CD) : Cases de DAU	2322
2.1.2.6 Segment de Conteneurs d'une déclaration en douane (KS) : Cases de DAU	3333
2.1.2.7 Segment de Documents de Transport d'une déclaration en douane (TS) : Cases de DAU	3333
2.1.2.8 Segment de documents attachés d'une déclaration en douane (DS) : Cases de DAU	3434
2.1.2.9 Segment de données complémentaire d'une déclaration en douane (CS) : Cases de DAU	3535
2.1.2.10 Segment Article d'une déclaration en douane (IS) : Cases de DAU	3636
2.1.3 Segment colis d'une déclaration en douane (PS) : Cases de DAU	4242
2.1.4 Segment d'évaluation d'une déclaration en douane (AS) : Cases de DAU	4444
2.2 REFERENTIEL	4747
2.2.1 Données spécifiques à la Déclaration Sommaire	4747
2.2.1.1 Types de déclaration sommaire	4747
2.2.1.2 Statut des marchandises dans un titre de transport	4747
2.2.2 Données spécifiques à la Déclaration Détaillée	4747
2.2.2.1 Case 1 - Déclaration	4747
2.2.2.2 Case 2 – Expéditeur/Exportateur	4949
2.2.2.3 Case 14 – Déclarant/représentant	4949
2.2.2.4 Case 17b – Code région de destination	4949
2.2.2.5 Case 18.1 – identité de moyen de transport au départ	4949
2.2.2.6 Case 19 – Conteneurs	5050
2.2.2.7 Case 20 – Conditions de livraison	5050
2.2.2.8 Case 21.1 – Identité du moyen de transport actif franchissant la frontière	5050
2.2.2.9 Case 22.1 – Code monnaie de facturation	5050
2.2.2.10 Case 24 – Procédure particulière	5151
2.2.2.11 Case 25 – Mode de transport à la frontière	5151
2.2.2.12 Case 26 – Mode de transport intérieur	5151
2.2.2.13 Case 29 – Bureau de sortie/d'entrée	5151
2.2.2.14 Case 31 – Lignes de colis	5151
2.2.2.15 Case 36 – Préférence	5151
2.2.2.16 Case 37 – Régime (procédure)	5252
2.2.2.17 Case 40 - Déclaration sommaire/document précédent	5555
2.2.2.18 Case 43 – Méthode d'évaluation	5555
2.2.2.19 Case 44 – Mentions spéciales/Documents produits/Certificats et autorisations (segments CS et DS)	5555
2.2.2.20 Case 47 – Evaluation	5656
2.2.2.21 Case 49 – identification d'entrepôt	5656

Type de Document	Version	Statut
LIVRABLE	1.01	Approuvé

2.3	LISTE DE VALEURS	5656
2.3.1	Codes standards.....	5656
2.3.2	Codes documents.....	5757
2.3.3	Codes monnaies	5757
3.	SERVICES DTI+	5858
3.1	DESCRIPTION.....	5858
3.2	ECRANS.....	5858
3.2.1	Chargement de fichier Manifeste.....	5858
3.2.2	Resultat manifeste	5858
3.2.3	Chargement de fichier Dédouanement	5959
3.2.4	Resultat Dédouanement	6060
3.3	CONTENU FICHIER	6161
3.3.1	Déclaration sommaire.....	6161
3.3.2	Déclaration Détaillé	6868
3.3.3	Modele de TR	7474
3.4	LISTE DES SERVICES DTI+	7676
3.4.1	CLR08 : Charger / évaluer / enregistrer une déclaration en douane par l'interface fichier XML	7676
3.4.2	CLR10 : Compléter / évaluer / enregistrer une déclaration en douane par l'interface de fichier XML	7676
3.4.3	MAN05 Charger une déclaration sommaire en XML.....	7777
3.4.4	MAN06 Enregistrer une déclaration sommaire en XML.....	7777
4.	SERVICES EDI	7878

Type de Document	Version	Statut
LIVRABLE	1.01	Approuvé

1. INTRODUCTION

e-biscus (commerce électronique pour Douanes) est un ensemble de blocs constitutifs pour le dédouanement, développés par BULL SAS. Ces modules ont été conçus conformément aux pratiques en matière européennes de Douanes. Ils permettent aux Douanes de dépister, commander, et traiter toutes les marchandises commerciales tout en facilitant le processus de dédouanement.

e-biscus est la solution cœur du projet fenix et est le composant fournissant les interfaces de services. Dans les chapitres suivants, le fournisseur de services est identifié comme étant « fenix » pour en simplifier la lecture.

En complément de ce document des annexes doivent être consultés :

- Référentiel (Reporté dans le document « Référentiel Fenix pour Opérateurs ») :
 - Listes des codes et valeurs utilisés par le système
 - Information relative à l'évaluation du Tarif et comportant les informations relatives à la Nomenclature générale documents (NGD), Codes Exonérations, Liste des données complémentaires, Assiette et taux des taxes
- EDI :
 - Description technique des services EDI, reporté dans le fichier « document technique de définition des services EDI[NL1] »

Type de Document	Version	Statut
LIVRABLE	1.01	Approuvé

2. DESCRIPTION FONCTIONNELLE

2.1 ENTITES FONCTIONNELLES

Lorsque le format d'un champ fait référence à « Modèle de TR », cela signifie qu'un numéro Tahiti doit être renseigné. Ce numéro Tahiti doit correspondre à un enregistrement de société à l'ISPF. En l'absence de numéro Tahiti, les informations à fournir sont le nom et l'adresse de la personne / société.

Champs	Format	Accès	Valeur par défaut	Description/Remarques
Numéro TR	An16	F	-	
Enregistré	B	M	-	
Raison Sociale	AN255	F	-	
Adresse	AN255	F	-	

2.1.1 DECLARATION SOMMAIRE (DS)

La gestion des Manifestes évolue vers la gestion de déclaration sommaire avant arrivée des marchandises. Le contenu des manifestes se rapproche du contenu existant en Europe dans le code douanier européen. Une analyse de risque sûreté et sécurité est introduite ; elle s'effectuera à l'enregistrement des déclarations sommaires.

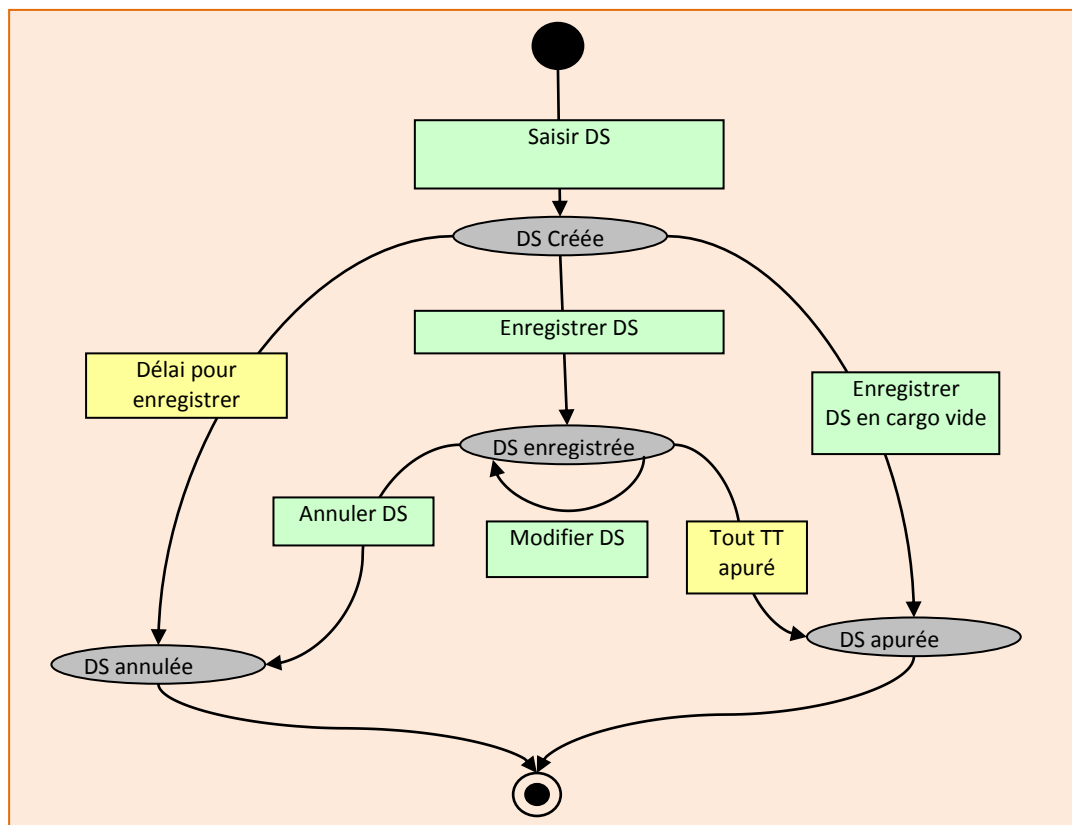
Par ailleurs, la gestion du bon de mise à quai à l'export sera automatisée et supportée par une déclaration sommaire appelée Entrée Manuelle en MAE.

Les manifestes ou déclarations sommaires pourront être transmis à Fenix selon 3 modes :

- Soumission en mode EDI sous un format XML,
- Chargement d'un fichier XML directement dans l'application,
- Saisie par utilisateur

Type de Document	Version	Statut
LIVRABLE	1.01	Approuvé

2.1.1.1 Cycle de vie



DS créée

Des déclarations sommaires peuvent être entrées à tout moment dans le système, y compris avant l'arrivée/départ des marchandises. Une fois sauvegardée, son statut passe à « créée » (ou created) et la déclaration sommaire est physiquement stockée en base. Tant qu'elle n'est pas enregistrée, cette déclaration ne lie pas le Transporteur et peut être modifiée à tout moment. Toute déclaration sommaire en statut « créée » est archivée automatiquement après un certain délai (paramètre système).

DS enregistrée

L'enregistrement d'une déclaration sommaire lie légalement le transporteur (équivalence avec son contrat commercial), et les marchandises sont considérées « *comme manifestées* » auprès des autorités douanières. Les données sont validées (contrôle de recevabilité) avant le passage du statut à « enregistré ». Tous les amendements sont couverts et tracés par une fonction d'audit.

DS apurée

Les titres de transport d'une DS enregistrée sont disponibles pour le dédouanement ou pour d'autres procédures (dégrouper). Suite au dédouanement, la déclaration sommaire passera au statut « DS discharged » (ou apurée) quand tous les titres de transport seront apurés (cf. le cycle de vie des titres de transport ci-dessous). Une transaction permet à des utilisateurs douaniers d'apurer manuellement une déclaration sommaire par apurement des titres de transport associés.

Type de Document	Version	Statut
LIVRABLE	1.01	Approuvé

DS annulée

Une déclaration sommaire non enregistrée sera annulée automatiquement après un délai configurable. Une transaction permet aux utilisateurs douaniers d'annuler manuellement une déclaration sommaire.

2.1.1.2 Contenu d'une déclaration sommaire

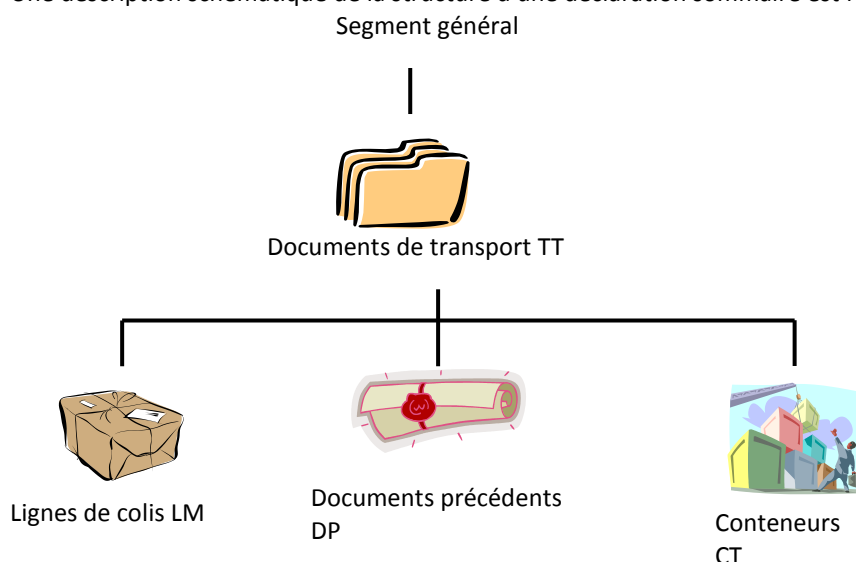
Les différents types de déclaration sommaire gérée par **fenix** sont :

- Déclarations sommaires de cargaison de maritime à l'importation
- Déclarations sommaires de fret aérien à l'importation
- Déclarations sommaires de Courrier et Fret Express à l'importation
- Dégroupage
- Déclarations sommaires de cargaison de maritime à l'exportation
- Déclarations sommaires de fret aérien à l'exportation
- Déclarations sommaires de Courrier et Fret Express à l'exportation
- Déclarations Sommaires dites Bons de Mise à Quai

Une déclaration sommaire se compose de :

- Un segment général) contenant des informations générales communes à tous les titres de transport.
- Documents de transport (TT). Si les marchandises sont transportées par avion, le TT représente les lettres de transport aérien (LTA ou Airway Bill), en maritime, le TT représente les connaissements (bill of loading)
- Une ou plusieurs lignes de colis (LM) pour chaque Titre de transport à l'importation, facultatif à l'exportation.
- De documents précédents appropriés (DP) pour chaque Titre de transport
- Les conteneurs (CT) pour le maritime,

Une description schématique de la structure d'une déclaration sommaire est fournie ci-après



Type de Document	Version	Statut
LIVRABLE	1.01	Approuvé

2.1.1.3 Segments d'une déclaration sommaire

La table suivante indique quels segments ont en accès : obligatoire («O»), facultatif (« F »), ou exclu (« X ») pour chaque opération.

Code	Segment	Maritime		Aérien		Postal/Fret Express		Dégroupage	Bon de Mise à Quai
		I	E	I	E	I	E	I	I
DS <sd>	Segment général de la déclaration sommaire	O	O	O	O	O	O	O	O
TT <td>	Segment Titre de transport	O	O	O	O	O	O	O	O
PD <pd>	Segment Documents précédents	F	F	F	F	X	F	X	X
LM <lp>	Segment Ligne Colis	O	F	O	F	O	F	O	F
CT <ct>	Segment Conteneur	F	F	X	X	X	X	X	F

Les documents précédents peuvent être rendus obligatoires en fonction de règles de gestion (exemple : à l'export).

2.1.1.4 Numérotation des déclarations sommaires

Description

Quand une déclaration sommaire est créée, le système lui affecte un identifiant unique qui ne change pas pendant son cycle de vie. La version de la déclaration sommaire est un élément distinct qui est géré indépendamment. La structure de ce nombre est décrite ci-après. Dans le reste de ce document, elle désigné sous le nom de « Identifiant Déclaration Sommaire » ou « numéro DS ».

Structure du « Identifiant Déclaration Sommaire »

L'Identifiant Déclaration Sommaire est alphanumérique majuscule et sa longueur est 16.

Position	Format	Description	Exemple
1-2	N2	Deux derniers chiffres de l'année fiscale (calendaire)	15 pour « 2015 »
3-5	AN3	Code court du Bureau de Douane	
6-7	AN2	Type de déclaration sommaire	« MI » pour « maritime / import »
8-15	N8	Nombre séquentiel	Incrément pour le bureau de douane
16	AN1	clé de contrôle	clé de contrôle est produite en fonction des composants précédents.

Type de Document	Version	Statut
LIVRABLE	1.01	Approuvé

Exemple

[La déclaration sommaire issue d'un manifeste aérien import Fret Express de 2017, pour le bureau de douane « FAA », aura un Identifiant Déclaration Sommaire : **17FAAPI00008180F**.](#)

2.1.1.5 Identification du titre de transport

Des titres de transport (TT) sont référencés fréquemment dans fenix. Pour identifier le TT, les informations suivantes sont nécessaires :

- « Identifiant Déclaration Sommaire »
- le préfixe du titre de transport (code IATA de la compagnie aérienne, code du port d'embarquement pour le maritime, Pays de Provenance ou Destination pour le Fret Express
- Le numéro du Titre de transport (numéro LTA, numéro de connaissance)

Chacun de ces éléments a un format différent fonction du mode du transport. L'ensemble sera appelé « Identifiant TT » ou « ID TT » dans la suite de ce document.

En entrée du manifeste, le « Identifiant Déclaration Sommaire » est attribué par le système, les autres informations sont fournies par le transporteur.

Quand une référence à un TT est nécessaire (exemple: opération de dégroupage), les trois données élémentaires citées ci-dessus sont obligatoires.

La table suivante indique ce qui est obligatoire («O») ou l'affichage (« A »).

Champ	Format				Accès			O	Def.	Description / Remarques
	S Maritime	A Aérien	P Postal/Fret Express	Autre	C Création	R Référence	A Affichage			
Identifiant Déclaration sommaire <sd_reg_no>	AN16	AN16	AN16	AN16	A	O	A	1 par TT	-	Saisie en tant que référence, sinon affichage
Préfixe du TT <td_prefix>	AN6	N3	AN2	AN2	O	O	A		-	Saisie en Liste, vérification par rapport à table de référence en EDI. Voir règles de gestion.
Numéro du Titre de transport <td_bill_code>	an18	N8	an18	an18	O	O	A		-	Voir règles de gestion

Type de Document	Version	Statut
LIVRABLE	1.01	Approuvé

2.1.1.6 Déclaration sommaire - Segment général

Balise du segment général : <sd>

Données

Champ	Format	Accès									
		Maritime		Aérien		Postal Fret Express		Dégrouper		Entrée manuelle MAD / MAE	
		I	E	I	E	I	E	I		I	E
Identifiant DS <sd_reg_no>	AN16	A	A	A	A	A	A	A		A	
Code pays (du bureau) <exit_office_sub1>	A2	A	A	A	A	A	A	A		A	
Code Bureau [CUSTOFF] <exit_office_sub2>	AN3	O	O	O	O	O	O	O		O	
Subdivision du bureau (Code du MAD) [NATSUB] <exit_office_sub3>	AN3	O	O	O	O	O	O	O		O	
Numéro Tahiti du transporteur ou son représentant <carrier>	Modèle de TR	O	O	O	O	O	O	O		O	
Identifiant du titre groupé <td_prefix> <td_bill_code>	Aérien/Maritime/ Courrier-Fret Express	X	X	X	X	X	X	O		X	
Mode de transport <trans_mode>	N1	O	O	O	O	O	O	A		O	
Mouvement de transport <sd_trade_move>	A1	O	O	O	O	O	O	A		O	
Date/heure d'arrivée/départ déclarée ou de dégroupage <exp_date>	DTM	O	O	O	O	F	F	O		O	
Pays de provenance/ destination <dispatch_ctr>	A2	O	O	O	O	O	O	A		O	
Code du lieu et Date de chargement <load_place>	AN11	O	O	O	O	F	F	A		O	
Code du lieu de déchargement <unload_place>	AN11	O	F	O	F	F	F	A		F	
Nationalité du moyen de transport <trans_nat>	A2	F	F	F	F	F	F	F		F	
Identité du moyen de transport <trans_id>	Aérien : AN8 Autre : an40	O	O	O	O	O	O	A		O	

Type de Document	Version	Statut
LIVRABLE	1.01	Approuvé

Champ	Format	Accès									
		Maritime		Aérien		Postal Fret Express		Dégrouper		Entrée manuelle MAD / MAE	
		I	E	I	E	I	E	I	E	I	E
Cargo Vide <nil_cargo>	B	O	O	O	O	X	X	X		X	
Remarque <remarks>	an255	F	F	F	F	F	F	F		F	
Balise non utilisée <onboard>	B	O	O	O	O	O	O	O		O	

2.1.1.7 Documents de transport (TT) : Données disponibles aux utilisateurs

Les déclarations sommaires doivent avoir au moins un titre de transport, sauf en cas de « Cargo Vide » au niveau du segment général.

Balise <td>

Données

Champ	Format											Répétition
		Maritime		Aérien		Postal/Fret Express		Dégroupage	Entrée manuelle MAD/MAE			
		I	E	I	E	I	E	I	I	E		
identifiant TT <td_prefix[NL2]> <td_bill_code>	En fonction du mode de transport	O	O	O	O	O	O	O		O		Minimum 0 ou 1 en fonction du type de DS Maximum : Aucun
Référence Unique d'Envoi <ucrn>	AN35	F	F	F	F	F	F	F		F		
Numéro Tahiti destinataire <consignee>	Modèle de TR[NL3]	O	O	O	O	O	F	O		O		
Numéro Tahiti expéditeur <consignor>	Modèle de TR	F	O	F	O	F	O	A		O		
Nom pour la livraison <delivery_name>	an80	F	X	F	X	F	X	F		F		
Adresse de livraison <delivery_addr>	an255	F	X	F	X	F	X	F		F		
Partie à notifier <notify_name>	an40	F	X	F	X	F	X	F		F		
Premier port d'arrivée <first_port>	an11	F	X	F	X	X	X	A		X		

Type de Document	Version	Statut
LIVRABLE	1.01	Approuvé

Champ	Format											Répétition
		Maritime		Aérien		Postal/Fret Express		Dégroupage	Entrée manuelle MAD/MAE			
		I	E	I	E	I	E	I	I	E		
Date et heure d'arrivée au premier port <first_port_time>	DTM	F	X	F	X	X	X	A	X			
Pays de transit <routing[NL4]>	A2*10	F	F	F	F	X	X	A	F			
Envoi de valeur négligeable <low_value>	B	F	F	F	F	O	O	F	X			
Remarques <remarks>	an255	F	F	F	F	F	F	F	F			
Statut communautaire des marchandises <tstatus>	AN5	F	F	F	F	F	F	F	X			
Indicateur groupage <cons_flag>	B	O	X	O	X	O	X	O	X			
Transbordement <tranship_flag>	B	O	X	O	X	X	X	X	X			

2.1.1.8 Lignes de marchandise (LM) : Données disponibles aux utilisateurs

Les lignes de marchandise décrivent les colis inclus dans chaque titre de transport.

Chaque ligne de marchandise dans le titre de transport comporte un « Code Emballage » (colis, palette, baril...) et les nombres de colis.

Les LTA comportent une seule ligne de marchandise avec tous les colis de l'expédition (un seul type de colis).

Balise <lp>

Données

Champ	Format	Accès									Répétition
		Maritim e		Aérien		Postal/Fre t Express		Dégroupage	Entrée manuell e MAD / MAE		
		I	E	I	E	I	E	I	I	E	
Code Emballage <lp_type>	AN2	O	O	A	A	A	A	O	O	Minimum 0 ou 1 en fonction du type de Titre de Transport Maximum : Aucun	
Référence de la ligne de marchandise <lp_ref>	N8	O	O	O	O	O	O	O	O		

Type de Document	Version	Statut
LIVRABLE	1.01	Approuvé

Quantité totale de colis <decl_qty>	N8	O	O	O	O	O	O	O	O
Numéro de colis et marques <lp_marks>	an35*10	C	C	O	O	O	O	O	C
Poids brut <decl_gross_wgt>	N11, 3	O	O	O	O	O	O	O	O
Description générale des marchandises <description>	an256	O	O	O	O	O	O	O	O
Nomenclature des marchandises <small>[NL5]</small> <commodity>	N10	F	F	F	F	X	X	F	F
Code Marchandises dangereuses <small>ONU</small> <small>[NL6]</small> <danger_goods>	N4	F	F	F	F	X	X	F	F
Remarque <remarks>	an255	F	F	F	F	F	F	F	F

2.1.1.9 Conteneurs (CT) : Données disponibles aux utilisateurs

Le transporteur doit déclarer tous les conteneurs entrant sur le territoire douanier dans ce segment. Les conteneurs sont utilisés uniquement pour le transport maritime ; par conséquent, le segment de conteneur n'est accessible que pour les cargaisons maritimes.

Seuls les conteneurs utilisés pour le transport international, qui peuvent être scellés et certifiés doivent être déclarés dans un manifeste

[Balise <ct>](#)

Données

Champ	Format	Obligatoire / Facultatif	Répétition
Numéro de conteneur <ct_no>	AN11	O	Minimum 0 maximum : Aucun
Type de conteneur <ct_type>	A3	F	
Taille du conteneur <ct_size>	N2	O	
Scellé <ct_seals>	an35	O	
Remarque <remarks>	an255	F	

Type de Document	Version	Statut
LIVRABLE	1.01	Approuvé

2.1.1.10 Documents précédents (PD) : Données disponibles aux utilisateurs

Le segment Document précédent de la déclaration sommaire contient les références aux documents à apurer par un titre de transport ou tout autre document requis par la réglementation et accompagnant un titre de transport.

Exemple : Les DAUP export seront indiqués au niveau du Titre de Transport les concernant

[Balise <pd>](#)

Données

Champ	Format	Obligatoire/Facultatif	Répétition
Type (SAD/SD/NIL) <pd_type>	AN3	O	Minimum : 0 par Titre de Transport Maximum : aucun
Document précédent <ref_sd_reg_no>/<ref_td_prefix>/<ref_td_bill_code> ou <pd_ref_id>	TT : format fonction du mode de transport : Aérien/Maritime/Courrier-Fret Express DAU : AN16 NIL : AN16	O	

Type de Document	Version	Statut
LIVRABLE	1.01	Approuvé

2.1.2 DECLARATION DETAILLEE (DAUP)

Le module de dédouanement d'*e-biscus* (dédouanement *e-biscus*) a été conçu pour :

- l'entrée de la déclaration en douane (par des écrans en ligne via des interfaces de DTI/CI et des interfaces XML en EDI)
- la gestion du déroulement des opérations du dédouanement (de l'acceptation à la libération)
- la gestion des processus après libération (par exemple : déclarations complémentaires, corrections, apurement)

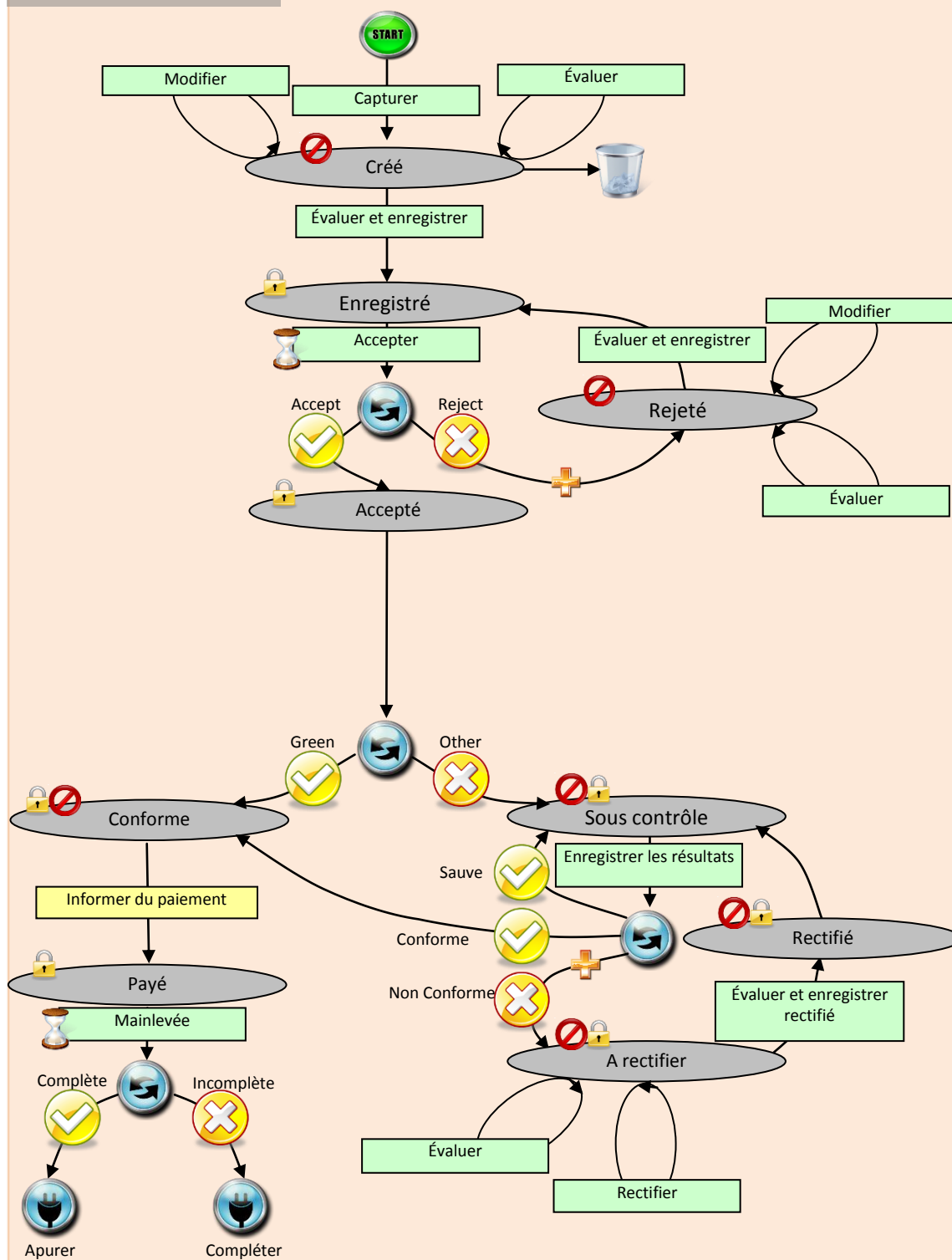
Le module de dédouanement d'*e-biscus* a été conçu afin de fournir une exécution conforme aux techniques et aux processus décrits dans les documents suivants :

- chapitre 7 des directives de l'annexe générale de la convention de Kyoto : « Application de technologie de l'information » (OMD, juillet 2000)
- code des douanes de la Polynésie Française

2.1.2.1 Cycle de vie

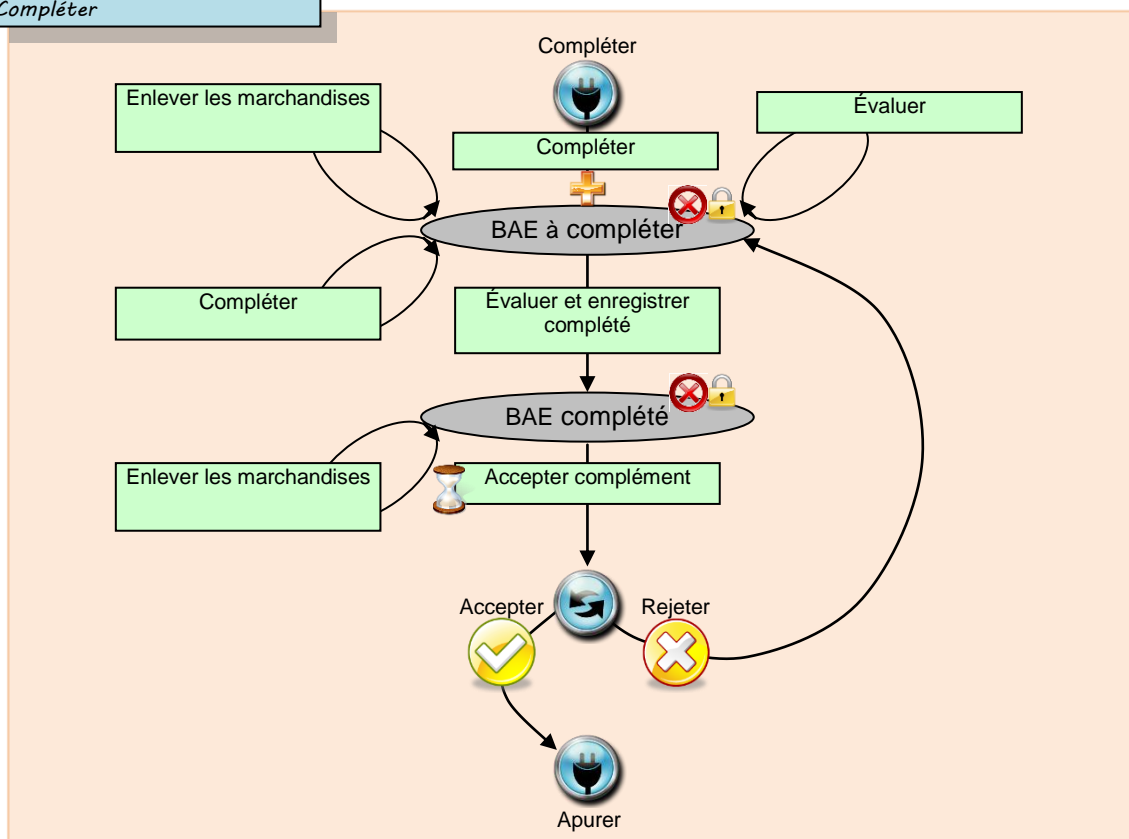
Type de Document	Version	Statut
LIVRABLE	1.01	Approuvé

Soumettre

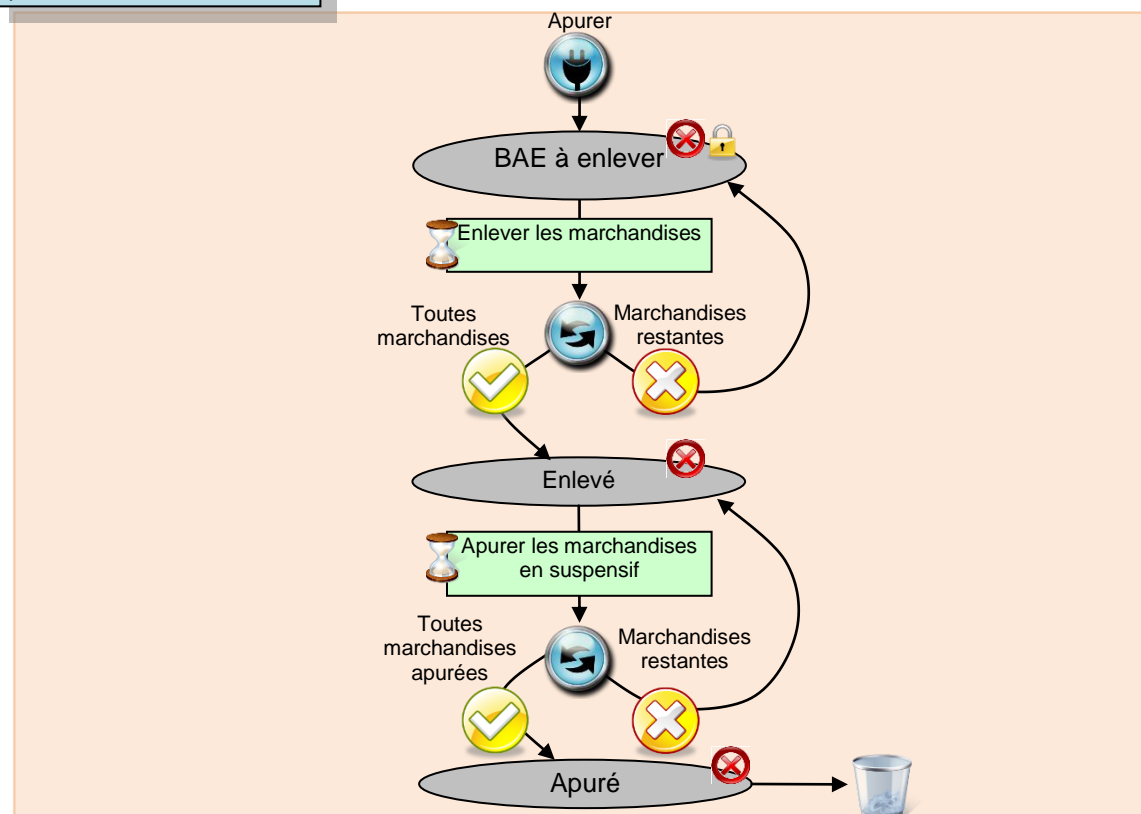


Type de Document	Version	Statut
LIVRABLE	1.01	Approuvé

Compléter



Apurer



Type de Document	Version	Statut
LIVRABLE	1.01	Approuvé

CD créée

Une déclaration en douane peut être entrée dans le système à tout moment. Quand une CD est capturée (saisie dans le système), son état est positionné à créé par le système. Tant que la déclaration en douane n'est pas enregistrée, elle n'a pas de valeur légale pour le déclarant. Le déclarant peut modifier et évaluer librement l'information de déclaration en douane avant enregistrement. Cependant, des déclarations dans l'état créé sont archivées automatiquement après une période.

CD enregistrée

Les déclarations enregistrées ont valeur légale pour le déclarant et aucune modification supplémentaire n'est permise d'y être apportée par lui/elle. Des déclarations en douane sont toujours évaluées au moment de l'enregistrement afin de vérifier leur exactitude et de calculer l'application du tarif sur leurs énonciations. La date de l'acceptation utilisée pour le calcul des taxes est la date de l'enregistrement par le déclarant. Si le processus d'évaluation est infructueux (données manquantes, interdiction issue du tarif, etc...), le processus d'enregistrement n'est pas conclu et la déclaration reste dans l'état créé.

CD rejetée

Les déclarations qui ont été rejetées manuellement par les Douanes sont positionnés à l'état rejeté. L'État rejeté est équivalent à l'état créé, sauf que des déclarations rejetées ne sont pas archivées automatiquement. Elles doivent être modifiées et enregistrées, ou annulées manuellement par la Douanes.

CD acceptée

Quand une CD est acceptée automatiquement par la transaction après que le délai spécifique, son état devient accepté.

CD sous contrôle

Si la déclaration doit être examinée, son état se déplace à sous contrôle en attente de contrôle et d'entrée à la suite de cet examen des résultats s'y rapportant.

CD à rectifier

Quand les résultats de contrôle enregistrés indiquent des anomalies entre les énonciations de la CD et les documents et/ou les marchandises examinés, la CD doit être rectifiée en conséquence et son état est positionné à la valeur à rectifier. Dans le cas contraire, son état est positionné à conforme. Si les Douanes décident de confisquer des articles après le contrôle, la CD ne poursuit pas son traitement par le dédouanement et est annulée avec la raison « Articles confisqués ».

CD rectifiée

Si requis, la rectification est effectuée par des agents des Douanes. La CD est alors évaluée et enregistrée à nouveau, menant à l'état rectifié.

CD conforme (attendant le paiement)

Si la déclaration a été considérée comme conforme par le système d'Analyse du Risque et par les Douanes, ou si un contrôle a mené à un résultat conforme, son état est positionné à conforme, attendant le paiement.

CD payée

Type de Document	Version	Statut
LIVRABLE	1.01	Approuvé

Après règlement de la dette douanière dans le système comptable, l'état de la CD est positionné à la valeur payé. Quand le crédit d'enlèvement ou le paiement d'avance est employé, l'entrée en comptes est faite à cette étape dans le système comptable. La mainlevée de la CD payée est sous la responsabilité de Douanes. L'état de la CD est mis à jour à la valeur BAE à compléter ou BAE à enlever selon à son type. A partir de ce point:

- Les marchandises peuvent être enlevées de la zone sous douanes (c.-à-d. quitter le territoire douanier à l'exportation) ;
- Les déclarations incomplètes peuvent être complétées ;
- Des corrections sur la déclaration peuvent être effectuées par les Douanes.

CD BAE à compléter

Si la déclaration doit être complétée (déclaration incomplète), le processus de mainlevée positionne son état à la valeur BAE à compléter. Dans cet état, la déclaration peut être complétée un certain nombre de fois. Après que le déclarant ait saisi toutes les données additionnelles nécessaires et ait enregistré la CD avec la transaction, le procédé d'enregistrement vérifie que toutes les données additionnelles ont été saisies, faute de quoi l'état de la CD restera à la valeur BAE à compléter.

CD complétée

Les déclarations complétées doivent être acceptées ou rejetées par les Douanes. Quand une CD complétée est acceptée, son état est positionné à la valeur BAE à enlever. Si elle est rejetée, son état change de nouveau à la valeur BAE à compléter.

CD BAE à enlever

La CD complète libérée et la CD complétée acceptée attendant l'enlèvement des marchandises sont dans l'état BAE à enlever. Après que toutes les marchandises aient été enlevées, la CD est automatiquement positionnée comme enlevée.

CD enlevée

Quand toutes les marchandises dans la CD sont enlevées.

CD apurée

Quand toutes les marchandises dans la CD sont apurées (apurées), la CD est automatiquement apurée (apurée) et son état est positionné à la valeur apurée.

CD à corriger

Quand une CD a été libérée (depuis l'état BAE à compléter ou plus), les Douanes peuvent décider de la corriger. Quand cette transaction est activée, l'état de la CD change en à corriger. Quand la correction est enregistrée, l'état de la CD change en corrigé.

CD corrigée

Quand une CD corrigée a été enregistrée, l'état de la CD change en corrigée. La CD corrigée doit être vérifiée. Quand le résultat de l'acceptation manuelle est accepter, l'état de la CD revient à ce qu'il était avant que la correction ait été lancée. Quand le résultat est rejeter, l'état de la CD est changé de nouveau à la valeur à corriger.

CD annulée

Des déclarations peuvent être annulées manuellement à certaines étapes. Les déclarations annulées ne sont accessibles en mode écriture par aucune transaction. Cependant, elles peuvent être visualisées et imprimées.

Type de Document	Version	Statut
LIVRABLE	1.01	Approuvé

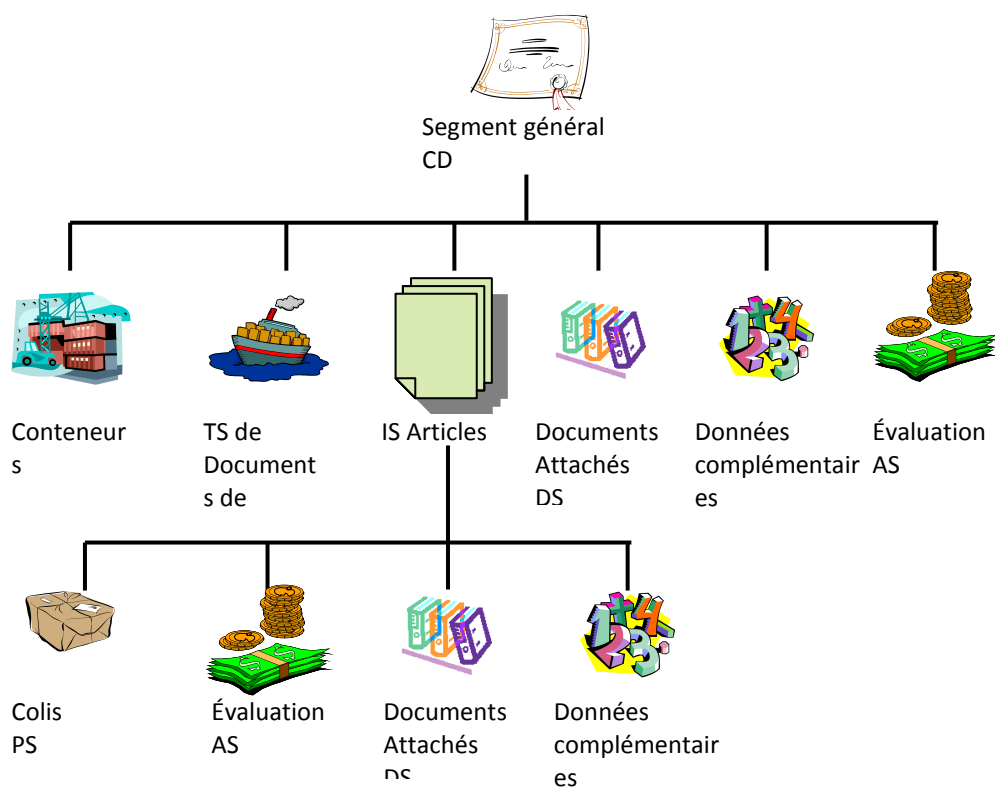
Les déclarations annulées sont automatiquement archivées après un délai donné.

2.1.2.2 Contenu d'une déclaration en douane

La manière de capturer des données liées à une déclaration en douane est la même pour tous les types de déclarations en douane. Cependant, les éléments disponibles diffèrent. Le système exige l'entrée des champs requis, permet l'entrée des champs optionnels, désactive les champs exclus (ce qui mène au rejet si ceux-ci sont présents dans un message EDI), et applique des règles de gestion spécifiques de la transaction.

Une déclaration en douane est faite de :

- Un *segment général* (CD) contenant l'information commune à la déclaration entière (expédition, destinataire, dates...). Les segments suivants sont attachés au segment général si applicable :
 - Un *segment de conteneur* (KS ou « Kontainer Segment »)
 - Un *segment de Document de transport* (TS ou « Transport Segment »)
 - Un *segment de données complémentaire* (CS ou « Complementary data Segment »)
 - Un *segment de documents attachés* (DS ou « Document Segment »)
 - Un *segment* (AS ou « Assessment Segment ») d'évaluation financière contenant évaluation de toute la CD si applicable
- Un ou plus *segment article* (IS ou « Item Segment ») contenant les énonciations des marchandises déclarées. Les segments suivants sont attachés à chaque segment d'article si applicable :
 - Un *segment* (AS ou « Assessment Segment ») d'évaluation financière contenant l'évaluation détaillée si applicable
 - Un *segment colis* (PS ou « Packages Segment ») si applicable (Paquets)
 - Un *segment de données complémentaire* (CS ou « Complementary data Segment »)
 - Un *segment de documents attachés* (DS ou « Documents Segment »)



2.1.2.3 Déclaration complète / incomplète et informations complémentaires

Pour les opérateurs autorisés, la déclaration en douane peut être fournie comme incomplète et être



Type de Document	Version	Statut
LIVRABLE	1.01	Approuvé

suivie de l'entrée d'informations additionnelles.

La table suivante indique pour chaque segment quel est le code d'accès : requis (« O »), optionnel (« O »), optionnel non modifiable (« ON »), désactivé (« D ») ou caché (« H ») pour une des opérations suivantes :

- Entrée d'une déclaration complète (Co)
- Entrée d'une déclaration incomplète (In)
- Complément une déclaration incomplète (Su)

Code	Segment	Accès			Remarques
		Co	In	Su	
CD	Segment général <gs>	O	O	-	Chaque champ individuel du segment de CD a un code d'accès pour les entrées complètes, incomplètes et complémentaires. Voir 2.1.2.5 (Segment général d'une déclaration en douane (CD) : Cases de DAU) pour ces codes d'accès.
KS	Segment de Conteneurs <container_segment> <container_segment_item>	F	F	ON	Selon l'emballage : doit être entré quand des conteneurs sont présents.
TS	Segment de Documents de transport <transport_doc_segment> <transport_doc_segment_item>	C	C	C	Selon les envois (ASK_TS) et les règles de gestion (ex : PSDI)
DS	Segments de documents attachés <attachment_segment> <attachment_segment_item>	F	F	C	Selon la réglementation, des documents attachés (documents) peuvent être demandés par le Tarif
CS	Segments de données complémentaires <comp_data_segment> <comp_data_segment_item>	F	F	C	Selon la réglementation, des données complémentaires peuvent être demandées par le Tarif
IS	Segments d'article <is> <item>	O	O	-	Chaque champ individuel du segment article a un code d'accès pour les entrées complètes, incomplètes et complémentaires. Aucun nouvel article ne peut être ajouté en complétant une CD.
PS	Segments de colis <package_segment> <package_segment_item>	C	C	C	Inclut la désignation des marchandises. Présence selon les règles de gestion (ex : PSDI)
AS	Segments d'évaluation <gs_assess_segment> <gs_assess_segment_item> et <is_assess_segment> <is_assess_segment_item>	D	D	D	La déclaration (CD) est évaluée par le Tarif.

Accessibilité de segment

- F : « Optionnel » (des données peuvent être saisies ou pas)
- O : « Requis » ou « Mandatory » en anglais (des données doivent être saisies)
- C : « Conditionnel » (le segment est optionnel/requis/exclu selon des conditions positionnées dans les règles de gestion)
- X : « exclu » (ne pas être entré, mène au rejet si présent dans le message EDI)

Type de Document	Version	Statut
LIVRABLE	1.01	Approuvé

- D : « Désactivé » (pour l'affichage seulement, calculé par le système, mène au rejet si présent dans le message EDI)
- H : « Caché » ou « Hidden » en anglais (accessible seulement aux agents des Douanes, ne fait pas partie des données envoyées au commerce)
- ON: « Optionnel non modifiable », pour l'entrée complémentaire :
 - Des données précédemment saisies avec l'entrée incomplète ne peuvent pas être modifiées (« Désactivé »)
 - Si permis par des règles de gestion, de nouvelles données peuvent être saisies dans le segment (de nouvelles lignes)
 - Le segment peut être vide quand l'entrée complémentaire est enregistrée
- MN: « Requis non modifiable », pour l'entrée complémentaire
 - Des données précédemment saisies avec l'entrée incomplète ne peuvent pas être modifiées (« Désactivé »)
 - Si permis par des règles de gestion, de nouvelles données peuvent être saisies dans le segment (de nouvelles lignes)
 - Le segment ne doit pas être vide quand l'entrée complémentaire est enregistrée

2.1.2.4 Numérotation des déclarations en douane

Description

Quand une déclaration en douane est enregistrée la première fois, elle passe d'abord dans l'état « créé » et le système lui assigne un numéro d'enregistrement unique. Ce numéro identifie uniquement la déclaration, et ne change pas pendant son cycle de vie. La *version* de la déclaration est un élément d'information distinct, qui n'affecte pas ce numéro.

La structure de ce numéro est décrite ci-dessous. Dans le reste de ce document, il est désigné sous le nom du *Numéro d'enregistrement CD*.

Structure du Numéro d'enregistrement CD

Le numéro d'enregistrement CD est un champ alphanumérique majuscule et sa longueur est 16. Il est structuré comme suit :

Position	Format	Description	Exemple
1-2	N2	Deux derniers chiffres de l'année fiscale (calendaire)	17 pour « 2017 »
3-5	AN3	Code court de Bureau	PPT (comme positionné dans les tables de référence pour le bureau de code « PFPPT »)
6-7	AN2	Type de déclaration en douane	EX pour « exportation du territoire ».
8-15	N8	Numéro séquentiel	12345678 pour « la 12345678 ^{ème} déclaration créée dans année fiscale (calendaire) » pour ce code court de bureau de douane.
16	AN1	Clé de contrôle	La clé de contrôle est produite à partir des autres composants du Numéro d'enregistrement CD.

Exemple

La première déclaration en douane d'exportation de l'année 2017, pour le bureau « PPT » de douanes (LOCODE « PPT » avec subdivision nationale « 000 »), ce bureau ayant un code court de bureau de douanes de « PPT », aura un numéro d'enregistrement CD : 17PPTX0000000016.

2.1.2.5 Segment général d'une déclaration en douane (CD) : Cases de DAU

Le segment général de déclaration en douane (CD) contient l'information relative à la déclaration en douane dans son ensemble :

- L'information sur l'expédition relative à la déclaration,

Type de Document	Version	Statut
LIVRABLE	1.01	Approuvé

- L'information sur les opérateurs impliqués dans la déclaration,

Sont attachés au segment général de déclaration en douane, si applicable :

- Les Informations complémentaires (segment de données complémentaire, CS),
- Les Documents joints (segment de documents attachés, DS)
- Les Conteneurs (segment de conteneur, KS)
- Les Titres de transport (segment de Document de transport, TS)
- L'évaluation globale (segment d'évaluation, AS)
- Un ou plusieurs articles déclarés (segments articles, IS)

Éléments impliqués

Notes sur la table suivante :

- Les codes pour *régime sollicité* et *régime précédent* sont décrits dans les Cases 37a.1 et 37a.2 – code de régime
- La « devise nationale » est le code ISO4217 ayant cours en Polynésie Française, actuellement, le Franc Pacifique (« XPF »).
- La colonne « Occurrence » indique le nombre de répétition du champ
- La colonne « Défaut » indique la valeur par défaut du champ en DTI
- Accès aux champs

La validation de l'accès aux différents champs selon le *Régime sollicité* est effectuée pour chaque article présent dans la déclaration au moment où la déclaration est enregistrée.

Type de Document	Version	Statut
LIVRABLE	1.01	Approuvé

Destination :		Export			PP, ET Réexport		Ent. Export	T1 TP TF	Import			Import suspensif		Cru	Voy	O	D	Description/ remarques/ intervalle	Case
Régime sollicité :		10 11			21 23	31	76		40 48			51 53	71 75	80	90				
Champ	Format	C	I	S	C	C	C	C	C	I	S	C	C	C	C				
Code pays du bureau de dédouanement	A2	D	D	D	D	D	D	D	D	D	D	D	D	D	D	1	'PF'	Positionné par le système <boxa_office_country>	A
Code du bureau de dédouanement	AN53	O	O	D	O	O	O	O	O	O	D	O	O	O	O		Cod e bur eau utili sate ur	Sélection dans la liste STD [CUSTOFF] avec code du pays national. Défaut selon l'utilisateur connecté. <boxa_office_code> (préfixé avec « PF ». Exemple : PFPPT)	A
Subdivision nationale du bureau de dédouanement (Code du MAD)	AN3	O	O	D	O	O	O	O	O	O	D	O	O	O	O		000	Sélection dans STD [NATSUB] <boxa_office_sub_code>	A
Numéro d'enregistrement CD	AN16	D	D	D	D	D	D	D	D	D	D	D	D	D	D		-	Positionné par le système lors de la création. Voir Numérotation des déclarations en douane <sad_id>	A
Déclaration-1ère subdivision	A2	O	O	D	O	O	O	X	O	O	D	O	O	O	D		-	2.2.2.1 Case 1 - Déclaration [DECLARATION_SUB1] <b1_decla_sub1>	1.1
Déclaration-2ème subdivision	A1	O	O	D	O	O	O	X	O	O	D	O	O	O	D		-	2.2.2.1 Case 1 - Déclaration [DECLARATION_SUB2] <b1_decla_sub2>	1.2

Type de Document	Version	Statut
LIVRABLE	1.01	Approuvé

Destination :		Export			PP, ET Réexport		Ent. Export	T1 TP TF	Import			Import suspensif		Cru	Voy	O	D	Description/ remarques/ intervalle	Case
Régime sollicité :		10 11			21 23	31	76		40 48			51 53	71 75	80	90				
Champ	Format	C	I	S	C	C	C	C	C	I	S	C	C	C	C				
Déclaration-3ème subdivision	AN4	X	X	X	X	X	X	O	X	X	X	X	X	X	X	-		2.2.2.1 Case 1 - Déclaration [TYPE_TRANSIT] <b1_decla_sub3>	1.3
Expéditeur/ Exportateur	Modèle de TR	O	O	D	O	O	O	O	O	O	D	O	O	D	X	-		2.2.2.2 Case 2 – Expéditeur/Exportateur <b2_consignor>	2
Articles	N3	D	D	D	D	D	D	D	D	D	D	D	D	D	D	-		Nombre d'articles dans ce DAU. <b5_items>	5
Total des colis	N8	D	D	D	D	D	D	D	D	D	D	D	D	D	D	-		Nombre total des colis dans les envois. Positionné par le système. <b6_total_packages>	6
Numéro de référence	an35	F	F	F	F	F	F	F	F	F	F	F	F	F	F	-		Numéro de référence commercial (fourni et employé par l'utilisateur) <b7_ref_num>	7
Destinataire	Modèle de TR	F	F	F	F	F	F	O	O	O	D	O	O	O	O	-		<b8_consignee>	8
Code monnaie du fret	A3	O	O	O	O	O	X	O	O	O	O	O	O	D	X	-		Code ISO4217 STD [CURRENCY_CODE]. Sélection dans une liste. <b9_currency_code_freight>	9a.1
Montant total du fret	N..11,4	O	O	O	O	O	X	O	O	O	O	O	O	D	X	-		Montant du contrat de transport dans la devise indiquée dans 9a.1. <b9_total_freight>	9a.2

Type de Document	Version	Statut
LIVRABLE	1.01	Approuvé

Destination :		Export			PP, ET Réexport		Ent. Export	T1 TP TF	Import			Import suspensif		Cru	Voy	O	D	Description/ remarques/ intervalle	Case
Régime sollicité :		10	11		21	31	76		40	48		51	71	80	90				
Champ	Format	C	I	S	C	C	C	C	C	I	S	C	C	C	C				
Code monnaie de l'assurance	A3	O	O	O	O	O	X	O	O	O	O	O	O	D	X	-	-	Code ISO4217 STD [CURRENCY_CODE]. Sélection dans une liste. <b9_currency_code_insurance>	9b.1
Montant total de l'assurance	N..11,4	O	O	O	O	O	X	O	O	O	O	O	O	D	X	-	-	Montant du contrat d'assurance dans la devise indiquée dans 9b.1. <b9_total_insurance>	9b.2
Déclarant/ statut du représentant	N1	O	O	D	O	O	O	O	O	O	D	O	O	O	D	-	-	2.2.2.3 Case 14 – Déclarant/représentant STD [REPRESENTATION] <b14_declarant_type>	14a
Déclarant/ représentant	Modèle de TR	O	O	D	O	O	O	O	O	O	D	O	O	O	D	-	-	<b14_declarant>	14b
Code pays d'expédition/ d'exportation	A2	D	D	D	D	D	D	O	O	O	D	O	O	D	O	-	-	Code du pays ISO alpha 2 STD [COUNTRY]. Sélection dans une liste à l'import, 'PF' à l'export <b15_dispatch_ctr>	15a
Code pays de destination	A2	O	O	D	O	O	X	O	X	X	X	X	X	X	X	-	-	Code du pays ISO alpha 2 STD [COUNTRY]. Sélection dans une liste. <b17_dest_country>	17a

Type de Document	Version	Statut
LIVRABLE	1.01	Approuvé

Destination :		Export			PP, ET Réexport		Ent. Export	T1 TP TF	Import			Import suspensif		Cru	Voy	O	D	Description/ remarques/ intervalle	Case
Régime sollicité :		10	11		21	31	76		40	48		51	71	80	90				
Champ	Format	C	I	S	C	C	C	C	C	I	S	C	C	C	C				
Identité du moyen de transport au départ/à l'arrivée	an40	X	X	X	X	X	X	C	C	C	D	C	C	X	O	-		2.2.2.5 Case 18.1 – identité de moyen de transport au départ Quand « C » : tiré du TT si TT présent (D) sinon Optionnel <b18_trans_id>	18.1
Nationalité du moyen de transport au départ/à l'arrivée	A2	X	X	X	X	X	X	C	C	C	D	C	C	X	X	-		Code du pays ISO alpha 2 STD [COUNTRY]. Quand « C » : tiré du TT si TT présent, sinon optionnel <b18_trans_nat>	18.2
Conteneurs	B	X	X	X	X	X	X	D	D	D	D	D	D	X	X	-		2.2.2.6 Case 19 – Conteneurs Si le segment de conteneur n'est pas vide. Positionné par le système <b19_containers>	19
Conditions de livraison – 1ère subdivision: Incoterm.	A3	O	O	D	O	O	O	F	O	F	O	O	O	X	X	-		2.2.2.7-2.2.7 Case 20 – Conditions de livraison Case 20 – Conditions de livraison STD [DELIVERY TERMS] <b20_deliv_terms_sub1>	20.1
Conditions de livraison – 2ème subdivision : Endroit nommé.	an80	O	O	D	O	O	O	F	O	F	O	O	O	X	X	-		2.2.2.7 Case 20 – Conditions de livraison <b20_deliv_terms_sub2>	20.2

Type de Document	Version	Statut
LIVRABLE	1.01	Approuvé

Destination :		Export			PP, ET Réexport		Ent. Export	T1 TP TF	Import			Import suspensif		Cru	Voy	O	D	Description/ remarques/ intervalle	Case
Régime sollicité :		10 11			21 23	31	76		40 48			51 53	71 75	80	90				
Champ	Format	C	I	S	C	C	C	C	C	I	S	C	C	C	C				
Compagnie de transport	an40	X	X	X	X	X	X	C	C	C	D	C	C	X	F		-	2.2.2.8 Case 21.1 – Identité du moyen de transport actif franchissant la frontière Identification de la compagnie ayant déposé le manifeste Quand « C » : tiré du TT si TT présent, sinon optionnel <b21_trans_id>	21.1
Nationalité compagnie de transport	A2	X	X	X	X	X	X	C	C	C	D	C	C	X	X		-	Nationalité de la compagnie ayant déposé le manifeste Quand « C » : tiré du TT si TT présent, sinon optionnel <b21_trans_nat>	21.2
Code monnaie de la facture	A3	O	O	O	O	O	O	O	O	O	O	O	O	X	O		-	2.2.2.9 Case 22.1 – Code monnaie de facturation Code ISO4217 STD [CURRENCY_CODE]. Sélection dans une liste. <b22_currency_code>	22.1
Montant total facturé	N..11,4	O	O	O	O	O	O	O	O	O	O	O	O	X	O		-	Montant du contrat dans la devise indiquée dans 22.1. <b22_total_amount>	22.2
Taux de change	N..7, 6	D	D	D	D	D	D	D	D	D	D	D	D	X	D		-	Entre la monnaie et la devise dans 22.1, positionné par le système < b23_exchange_rate>	23

Type de Document	Version	Statut
LIVRABLE	1.01	Approuvé

Destination :		Export			PP, ET Réexport		Ent. Export	T1 TP TF	Import			Import suspensif		Cru	Voy	O	D	Description/ remarques/ intervalle	Case
Régime sollicité :		10	11		21	23	31	76	40	48		51	71	80	90				
Champ	Format	C	I	S	C	C	C	C	C	I	S	C	C	C	C				
Procédure particulière	AN2	F	O	D	F	F	F	F	F	O	D	F	F	X	F	-		2.2.2.10 Case 24 – Procédure particulière STD [PROC_PART]. Sélection dans une liste. < b24_particular_procedure >	24
Mode de transport à la frontière	N1	O	O	D	O	O	X	O	O	O	D	O	O	X	O	-		2.2.2.11 Case 25 – Mode de transport à la frontière STD [TRANSMODE]. Sélection dans une liste. <b25_border_trans>	25
Date départ/arrivée	Date	C	C	C	C	C	X	C	C	C	C	C	C	X	O	-		2.2.2.12 Case 26 – Mode de transport intérieur Quand « C » : tiré du TT si TT présent (D), sinon, Optionnel pour incomplète, requis pour complète ou supplémentaire (O) <b26_arrival_date>	26
Lieu de chargement/déchargement	an17	X	X	X	X	X	X	F	O	O	D	O	O	X	X	-		Sélection dans une liste <b27_place_of_loading>	27
Garantie	AN40	C	O	C	C	C	C	C	C	O	C	C	C	C	X	-		Code de garantie si demandé <b28_garantee>	28

Type de Document	Version	Statut
LIVRABLE	1.01	Approuvé

Destination :		Export			PP, ET Réexport		Ent. Export	T1 TP TF	Import			Import suspensif		Cru	Voy	O	D	Description/ remarques/ intervalle	Case
Régime sollicité :		10 11			21 23	31	76		40 48			51 53	71 75	80	90				
Champ	Format	C	I	S	C	C	C	C	C	I	S	C	C	C	C				
Localisation des marchandises-code	AN17	O	O	D	O	O	O	C	C	C	D	C	C	O	X	-		Endroit où les marchandises peuvent être examinées. D et tiré du TT si TT présent, O sinon par sélection dans la liste STD [LOCATION] <b30_location>	30
Crédit d'Enlèvement	AN40	C	C	C	C	C	C	C	C	F	C	C	C	C	X	-		Code d'autorisation de paiement différé si demandé <b48_deferred_pay>	48
Identification de l'entrepôt-Type	A1	X	X	X	X	X	O	X	X	X	X	X	O	O	X	-		2.2.2.21 Case 49 – identification d'entrepôt Sélection dans la liste STD [WAREHOUSE_TYPE]. <b49_warehouse_sub1>	49.1
Identification de l'entrepôt-Identification	AN14	X	X	X	X	X	O	X	X	X	X	X	O	O	X	-		2.2.2.21 Case 49 – identification d'entrepôt Validé par STD [WAREHOUSE_CODE] <b49_warehouse_sub2>	49.2
Date de fin du régime suspensif	Date	C	C	D	C	X	D	X	X	X	X	D	D	D	D	CDS AD .BR 66		2.2.2.21 Case 49 – identification d'entrepôt Date d'enregistrement + délai lié au régime sollicité et code SH/procédure <b49_enddate_suspense_regime>	49.3

Type de Document	Version	Statut
LIVRABLE	1.01	Approuvé

Destination :		Export			PP, ET Réexport		Ent. Export	T1 TP TF	Import			Import suspensif		Cru	Voy	O	D	Description/ remarques/ intervalle	Case
Régime sollicité :		10	11		21	31	76		40	48		51	71	80	90				
Champ	Format	C	I	S	C	C	C	C	C	I	S	C	C	C	C				
Principal	Modèle de TR	X	X	X	X	X	X	D	X	X	X	D	X	X	X	-		Opérateur garantissant le transit, repris de la case 8 <b50_principal>	50
Nom du représentant	an35	X	X	X	X	X	X	O	X	X	X	O	X	X	X	-		Nom du représentant du principal, idem case 14 <b50_representative_name>	50
Qualité du représentant	an35	X	X	X	X	X	X	O	X	X	X	O	X	X	X	-		Capacité du représentant du principal, repris de la case 14 <b50_representative_capacity>	50
Commentaires déclarant	an255	F	F	F	F	F	F	F	F	F	F	F	F	F	F	-		Texte libre pouvant être fourni par le déclarant. <boxd_comments_declarant>	D
Bureau de départ	AN8	X	X	X	X	X	X	D	X	X	X	X	X	X	X	-		Numéro de référence local du bureau qui est au départ de ce transit, repris de la case A < ?>	C
Bureau de destination	AN8	X	X	X	X	X	X	O	X	X	X	X	X	X	X	-		Numéro de référence local du bureau qui est à la destination de ce transit : liste des bureaux de douanes <b53_dest_office>	53

Type de Document	Version	Statut
LIVRABLE	1.01	Approuvé

Destination :	Export	PP, ET Réexport	Ent. Export	T1 TP TF	Import	Import suspensif	Cru	Voy	O	D	Description/ remarques/ intervalle	Case
Régime sollicité :	10 11	21 23	31	76	40 48	51 53	71 75	80	90			
Champ	Format	C	I	S	C	C	C	C	C	C	C	C
Date/heure d'enregistrement CD	DTM	D	D	D	D	D	D	D	D	D	D	D
Scellés	an255	X	X	X	X	X	X	X	X	X	X	X

2.1.2.6 Segment de Conteneurs d'une déclaration en douane (KS) : Cases de DAU

Le segment de conteneur de déclaration en douane (KS) contient l'information concernant les conteneurs présents dans l'expédition déclarée :
(<container_segment> <container_segment_item>)

Champ	Format	Accès	Occ.	Défaut	Description/ remarques/ intervalle	Case
Cases de KS DAU						
Numéro de conteneur	AN11	O	Min : 0 par CD max : 99	-	Format international : A4 + N6 + N1 (le dernier chiffre est une clé)	31 <num>

2.1.2.7 Segment de Documents de Transport d'une déclaration en douane (TS) : Cases de DAU

Le segment de document de transport de déclaration en douane (TS) contient l'information concernant les Lettres de Transport Aérien (LTA) et les connaissances (B/L) dans l'expédition déclarée :
(<transport_doc_segment> <transport_doc_segment_item>)

Type de Document	Version	Statut
LIVRABLE	1.01	Approuvé

Champ	Format	Accès	Occ.	Défaut	Description/ remarques/ intervalle	Case
Cases du TS DAU						
Numéro du SD contenant	AN16	F	0 à 99	-	Numéro du manifeste	31 <ts_manifest_num> (display en DTI +Attention : Niveau <gs>)
Type	N1	O/D		-	Soit air (4), mer (1) ou autre (5). Sélection dans une liste (STD [TRANS_MODE]) si le <i>numéro du SD contenant</i> n'est pas présent.	31 <trans_type>
Préfixe du TD	Air : N3 Mer : AN6 Autre : AN2	O		-	Sélection dans une liste si le <i>numéro du SD contenant</i> n'est pas présent.	31 <prefix_sea> <prefix_air> <prefix_other>
Numéro du document	Air : an18 Mer : an18 Autre : an18	O		-	Air : LTA. Code IATA Mer : Connaissance. Texte libre Autre : Feuille d'expédition. Texte libre	31 <bill_code>

2.1.2.8 Segment de documents attachés d'une déclaration en douane (DS) : Cases de DAU

Le segment de documents attachés de la déclaration en douane (DS) contient des certificats, des permis et des documents attachés à la déclaration en douane (dans la case 44).

Des segments de DS peuvent être attachés au Segment général ou à un article de la déclaration en douane.

Type de Document	Version	Statut
LIVRABLE	1.01	Approuvé

(<attachment_segment> <attachment_segment_item>)

Éléments impliqués

Champ	Format	Accès	Occ.	Défaut	Description/ remarques/ intervalle	Case
Cases de DS DAU : Documents attachés déclarés						
Type de certificat	AN1	O	Min : 0 par CD/article Max : 999	-	"P" pour Document Prohibition "E" pour Document Exonération "G" pour Document Généraux	44 <type>
Reference du certificat	AN3	O		-	2.2.2.19 Case 44 – Mentions spéciales/Documents produits/Certificats et autorisations (segments CS et DS) Sélection dans Nomenclature générale documents (NGD).	44 <reference>
Numéro de série du certificat	an255	O		-	2.1.3 A fournir par le déclarant.	44 <serial_num>
Requis	B	D		-	2.1.4 Positionné par système via évaluation tarif	44 < required? >

2.1.4.1 Segment de données complémentaire d'une déclaration en douane (CS) : Cases de DAU

Le segment de données complémentaire de la déclaration en douane (CS) contient des informations additionnelles à la déclaration en douane (dans la case 44), à savoir celles demandées pour le dédouanement des marchandises.

Type de Document	Version	Statut
LIVRABLE	1.01	Approuvé

Des données complémentaires peuvent être attachées au Segment général de la déclaration en douane ou à un article existant de la déclaration en douane.

(<comp_data_segment> <comp_data_segment_item>)

Éléments impliqués

Champ	Format	Accès	Occ.	Défaut	Description/ remarques/ intervalle	Case
Casés du CS DAU : Données complémentaires déclarées						
Nom de l'élément	AN40	O	Min : 0 par CD ou article, max : 999	-	Identification de la donnée complémentaire. Sélection dans la liste des données complémentaires	44 <name>
Valeur de l'élément	B, N..7, 6 an255, liste	O		-	Valeur de l'élément d'informations complémentaire.	44 <value>

2.1.4.2 Segment Article d'une déclaration en douane (IS) : Casés de DAU

Le segment d'articles (IS) de la déclaration en douane contient les informations relatives à chaque marchandise déclarée :
Espèce, Origine, Valeur, Quantités, Poids

Sont attachés à l'article, si applicable :

- L'information relative aux colis correspondants (segment colis, PS),
- Les évaluations appropriées (segment d'évaluation, AS),
- L'information complémentaire appropriée (segment de données complémentaire, CS),
- Les documents attachés appropriés (segment de documents attachés, DS)

(<item>)

Type de Document	Version	Statut
LIVRABLE	1.01	Approuvé

Éléments impliqués

Notes sur la table suivante :

- Les codes pour *régime sollicité* et *régime précédent* sont décrits dans les Cases 37a.1 et 37a.2 – code de régime
- Accès aux champs

La validation de l'accès aux différents champs selon le *Régime sollicité* est effectuée pour chaque article présent dans la déclaration au moment où la déclaration est enregistrée.

Destination :		Export			PP, ET Réexport		Ent. Export	T1 TP TF	Import			Import suspensif		Cru	Voy	O	D	Description/ remarques/ intervalle	Case
Régime sollicité :		10 11			21 23	31	76		40 48			51 53	71 75	80	90				
Champ	Format	C	I	S	C	C	C	C	C	I	S	C	C	C	C				
Numéro de l'article	N3	D	D	D	D	D	D	D	D	D	D	D	D	D	D	N	-		32 <item_num>
Colis dans l'article	N3	C	C	D	C	C	C	X	C	C	D	C	C	X	X		N° art	Indique dans quel article la description des colis est présente	31 <b31_pack_in_item>
Code nomenclature	N8	O	O	D	O	O	O	O	O	F	O	O	O	O	O		-	Code 8 chiffres	33.1 <b33_comb_nomen_c ode>
Premier code exo	AN4	F	F	F	F	F	F	F	F	F	F	F	F	F	F		-	Premier code exonération	33.3 <b33_taric_code_a> en sortie et bientôt remplacé par relief <b33_relief_code1>

Type de Document	Version	Statut
LIVRABLE	1.01	Approuvé

Destination :		Export			PP, ET Réexport		Ent. Export	T1 TP TF	Import			Import suspensif		Cru	Voy	O	D	Description/ remarques/ intervalle	Case
Régime sollicité :		10 11			21 23	31	76		40 48			51 53	71 75	80	90				
Champ	Format	C	I	S	C	C	C	C	C	I	S	C	C	C	C				
Deuxième code exo	AN4	C	C	C	C	C	C	C	C	C	C	C	C	C	C		-	Deuxième code exonération optionnel si premier présent, exclu sinon	33.4 (<b33_taric_code_b> en sortie et bientôt remplacé par relief b33_relief_code2
Troisième code exo Suffixe de valeur	AN4	C	C	C	C	C	C	C	C	C	C	C	C	C	C		-	Troisième code exonération, optionnel si second présent, exclu sinon	33.5 (<b33_taric_code_c> en sortie et bientôt remplacé par relief b33_relief_code1 STD [SUFFIXE]
Description au tarif des marchandises	an4000	D	D	D	D	D	D	D	D	D	D	D	D	D	D		-	Description de la marchandise, affichée en mode DTI/CI	D (non retourné dans la XML)
Code pays d'origine	A2	O	O	D	O	O	O	O	O	O	D	O	O	X	O		-	Pour des marchandises de l'article STD [COUNTRY]	34a <b34_origin_country>
Masse brute	N..6,3	O	O	O	O	O	O	O	O	O	O	O	O	O	X		-	Pour des marchandises de l'article, en kilogramme	35 <b35_gross_mass>
Préférence	N3	X	X	X	X	X	X	X	O	O	O	O	O	X	O		100	2.2.2.15 Case 36 – Préférence	36 <b36_preference>

Type de Document	Version	Statut
LIVRABLE	1.01	Approuvé

Destination :		Export			PP, ET Réexport		Ent. Export	T1 TP TF	Import			Import suspensif		Cru	Voy	O	D	Description/ remarques/ intervalle	Case
Régime sollicité :		10 11			21 23	31	76		40 48			51 53	71 75	80	90				
Champ	Format	C	I	S	C	C	C	C	C	I	S	C	C	C	C				
Régime-sollicité	N2	O	O	D	O	O	O	X	O	O	D	O	O	O	O			2.2.2.16 Case 37 – Régime (procédure)	37a.1 STD [PROCEDURE] <b37_requested_pro>
Régime-précédent	N2	O	O	D	O	O	O	X	O	O	D	O	O	D	D			2.2.2.16 Case 37 – Régime (procédure)	37a.2 STD [PREV PROCEDURE] <b37_previous_pro>
Régime-catégorie	AN1	F	F	F	O	O	F	X	F	F	F	O	F	X	F			2.2.2.16 Case 37 – Régime (procédure)	37b.1 STD [CATTYPE] <b37_cat_type />
Régime-sous-catégorie	AN2	F	F	F	O	O	F	X	F	F	F	O	F	X	F			2.2.2.16 Case 37 – Régime (procédure)	37b.2 STD [CATEGORY] <b37_subcat>
Masse nette	N..6,3	O	O	O	O	O	O	O	O	O	O	O	O	O	X		-	Pour des marchandises de l'article, en kilogramme	38 <b38_net_mass>
Bénéficiaire	N11	C	C	C	C	C	C	C	C	C	C	C	C	C	C		-	Numéro Tahiti du bénéficiaire (Obligatoire si code exo présent)	39 <b39_beneficiary>

Type de Document	Version	Statut
LIVRABLE	1.01	Approuvé

Destination :		Export			PP, ET Réexport		Ent. Export	T1 TP TF	Import			Import suspensif		Cru	Voy	O	D	Description/ remarques/ intervalle	Case
Régime sollicité :		10 11			21 23	31	76		40 48			51 53	71 75	80	90				
Champ	Format	C	I	S	C	C	C	C	C	I	S	C	C	C	C				
Déclaration sommaire/ document précédent – type de document	A1	F	F	F	F	O	X	C	C	F	C	C	C	X	X		-	2.2.2.17 Case 40 - Déclaration sommaire/document précédent	2.1.5 40a STD [DOCUMENT TYPE] <b40_prev_doc_type>
Document précédent- abréviation	AN3	F	F	F	F	O	X	C	C	F	C	C	C	X	X		-	2.2.2.17 Case 40 - Déclaration sommaire/document précédent	2.1.6 40b STD [ABBRDOC] <b40_prev_doc_abb>
Document précédent – première subdivision : Identification	N8 / AN20	F	F	F	F	O	X	C	C	F	C	C	C	X	X		-	2.2.2.17 Case 40 - Déclaration sommaire/document précédent	2.1.7 40c.1 <b40_prev_doc_sub1>
Document précédent – deuxième subdivision : Identification	AN11/D	F	F	F	F	O	X	C	C	F	C	C	C	X	X		-	2.2.2.17 Case 40 - Déclaration sommaire/document précédent	2.1.8 40c.2 Désactivé <b40_prev_doc_sub2 />
Unités statistiques- nombre d'unités	N..11,4	C	F	C	C	C	C	X	C	F	C	C	C	C	X		-	Obligatoire si la case 41.2 n'est pas vide.	41.1 <b41_unit_num>
Code unités statistiques	AN3	D	D	D	D	D	D	X	D	D	D	D	D	D	X		-	Positionné par le système	41.2 STD [COMU/STMU] <b41_unit_code>

Type de Document	Version	Statut
LIVRABLE	1.01	Approuvé

Destination :		Export			PP, ET Réexport		Ent. Export	T1 TP TF	Import			Import suspensif		Cru	Voy	O	D	Description/ remarques/ intervalle	Case
Régime sollicité :		10 11			21 23	31	76		40 48			51 53	71 75	80	90				
Champ	Format	C	I	S	C	C	C	C	C	I	S	C	C	C	C				
Prix de l'article	N..11,4	O	F	O	O	O	O	O	O	F	O	O	O	O	O		-	Prix de l'article dans la devise indiquée en 22.1	42 <b42_item_price>
Méthode d'évaluation	N1	O	O	O	O	O	O	F	O	O	O	O	O	O	O		1	2.2.2.18 Case 43 – Méthode d'évaluation	43 <b43_valuation_metho d>
Unités déclarées- nombre d'unités	N..11,4	X	X	X	O	O	O	X	<u>X</u>	X	X	O	O	X	X		-	Nombre d'unités déclarées pour l'apurement du régime	44a.1 <b44_declared_units>
Code unités déclarées	AN3	X	X	X	O	O	O	X	<u>X</u>	X	X	O	O	X	X		-	Unité déclarée pour l'apurement du régime STD[STMU], sélection dans une liste	44a.2 STD [COMU/STMU] <b44_declared_code>
Unités spécifiques- nombre d'unités	N..11,4	C	O	C	C	C	C	X	C	O	C	C	C	C	X		-	Obligatoire si la case 44b.2 n'est pas vide.	44b.1 <b44_specific_units>
Code unités spécifiques	AN3	D	D	D	D	D	D	D	D	D	D	D	D	D	X		-	Positionné par le système F18	44b.2 STD [COMU/STMU] <b44_specific_code>
Code monnaie de l'ajustement	A3	F	F	F	F	F	F	F	F	F	F	F	F	F	X		-	Code ISO4217 STD [CURRENCY_CODE]. Sélection dans une liste.	45.1 <b45_adjustment_curr ency_code>

Type de Document	Version	Statut
LIVRABLE	1.01	Approuvé

Destination :	Export	PP, ET Réexport		Ent. Export	T1 TP TF	Import	Import suspensif		Cru	Voy	O	D	Description/ remarques/ intervalle	Case
Régime sollicité :	10 11	21 23	31	76		40 48	51 53	71 75	80	90				
Champ	Format	C	I	S	C	C	C	C	C	C	C	C		
Ajustement	N..11,4	F	F	F	F	F	F	F	F	F	F	X	± dans la devise indiquée en 45.1	45.2 <b45_adjustment>
Valeur en douane	N..11,4	D	D	D	D	D	D	D	D	D	D	D	Dans la devise nationale	46 <b46_stat_value>

2.1.9 SEGMENT COLIS D'UNE DECLARATION EN DOUANE (PS) : CASES DE DAU

Le segment des colis (PS) de la déclaration en douane contient l'information concernant les colis d'un article de la déclaration en douane :

- Les colis,
- La désignation des marchandises

Éléments impliqués

(<package_segment> <package_segment_item>)

Champ	Format	Accès			Occ.	Défaut	Description/ remarques/ intervalle	Case
		Co	In	Su				
Cases du PS DAU								
Document de transport	an25	O	F	O	0-1	-	Doit correspondre à un référéncé dans 2.1.2.7 (Segment de Documents de Transport d'une déclaration en douane (TS)).	31 ↔Pas de balise (ref. au segment document de transport).

Type de Document	Version	Statut
LIVRABLE	1.01	Approuvé

Champ	Format	Accès			Occ.	Défaut	Description/ remarques/ intervalle	Case
		Co	In	Su				
Nature du colis	AN2	O	F	O	Min : 0 max par article : 999	-	2.2.2.14 Case 31 – Lignes de colis	31 STD [PACKAGE] <ptype>
Reference de la ligne de marchandise	N8	O	F	O		-	Référence unique dans le TD	31 <lp_ref>
Quantité déclarée de colis	N8	C	C	D		-	Le nombre de colis de ce type	31 <quantity>
Marque des colis	an80	C	C	D		-	Texte libre. Non accessible pour le vrac.	31 <marks>
Poids brut des colis	N..6,3	FO	FO	D		-	Poids brut en kilogrammes.	31 <gross_weight>
Description générale des marchandises	an80	C	C	D		-	Description générale des marchandises, texte libre.	31 <description>

Type de Document	Version	Statut
LIVRABLE	1.01	Approuvé

2.1.10 SEGMENT D'EVALUATION D'UNE DECLARATION EN DOUANE (AS) : CASES DE DAU

Le segment d'évaluation de déclaration en douane (AS) contient l'information relative aux différentes évaluations de taxe pour chaque article de la déclaration en douane et est totalisé pour toute la déclaration au niveau CD :

Éléments impliqués (article)

[<is_assess_segment>](#) [<is_assess_segment_item>](#)

[<IS_ASSESS>](#)

Champ	Format	Accès	Occ.	Défaut	Description/ remarques/ intervalle	Case
Cases de l'article AS DAU						
Type de l'imposition	AN3	D	Min : 0 par article, max : 99	-	2.2.2.20 Case 47 – Evaluation	47.1 <tax_type>
Base d'imposition	N..11,4	D		-	Dans la devise nationale	47.2 <tax_base>
Quotité de la taxe applicable	N..11,4	D		-	2.1.11 Selon la réglementation	47.3 <tax_rate>
Montant dû	N..11,4	D		-	2.1.12 Dans la devise nationale	47.4 <tax_amount>

Type de Document	Version	Statut
LIVRABLE	1.01	Approuvé

Champ	Format	Accès	Occ.	Défaut	Description/ remarques/ intervalle	Case
Mode de paiement de l'imposition	A1	D		-	<ul style="list-style-type: none"> Valeur de <i>Méthode de garantie CD</i> pour les montants à garantir Valeur de <i>Méthode de paiement CD</i> pour les montants à payer « E » pour les montants exonérés 	47.5 <pay_method>

Éléments impliqués (AS totalisé)

[<gs_assess_segment>](#) [<gs_assess_segment_item>](#)
[<CD_ASSESS>](#)

Champ	Format	Accès	Occ.	Défaut	Description/ remarques/ intervalle	Case
Méthode de paiement CD	A1	O	0 à 1 par CD	-	Pour tous les montants à payer	B STD [PAYMENTMETHOD] (niveau <gs>) <cd_pay_method>
Méthode de garantie CD	A1	O		-	2.2.2-Données spécifiques à la Déclaration Détaillée	B (niveau <gs>) <cd_guarantee_method>
Cases totalisées de l'AS DAU						
Type de l'imposition	AN4	D	Min : 0 par CD, max :	-	Selon les paramètres	B <tax_type>
Montant dû	N..11,4	D		-	Dans la devise nationale	B <tax_amount>

Type de Document	Version	Statut
LIVRABLE	1.01	Approuvé

Champ	Format	Accès	Occ.	Défaut	Description/ remarques/ intervalle	Case
Méthode de paiement de l'imposition	A1	D	99	-	<ul style="list-style-type: none"> - Valeur de <i>Méthode de garantie CD</i> pour les montants à garantir - Valeur de <i>Méthode de paiement CD</i> pour les montants à payer - « E » pour les montants exonérés 	B <pay_method>

Type de Document	Version	Statut
LIVRABLE	1.01	Approuvé

2.2 REFERENTIEL

2.2.1 DONNEES SPECIFIQUES A LA DECLARATION SOMMAIRE

2.2.1.1 Types de déclaration sommaire

ID du TT groupé	Mode de transport	Mouvement commercial	Code	Description
présent	non utilisé	non utilisé	HI	Déclaration sommaire Import Dégroupage (dégroupage)
vide	4	I	AI	Déclaration sommaire Import Aérien y compris Entrée manuelle MAD sans titre de transport
vide	1	I	MI	Déclaration sommaire Import Maritime
vide	5	I	PI	Déclaration sommaire Import Postal/Fret Express
vide	4	E	AE	Déclaration sommaire Export Aérien
vide	1	E	ME	Déclaration sommaire Export Maritime
vide	5	E	PE	Déclaration sommaire Export Postal/Fret Express
vide	3	E	RE	Déclaration sommaire en Routier en entrée de MAE

2.2.1.2 Statut des marchandises dans un titre de transport

Code	Description	Apurement automatique TT
T1	Marchandises non communautaires	N
C	Marchandises communautaires	N
T	Mixte	N

2.2.2 DONNEES SPECIFIQUES A LA DECLARATION DETAILLEE

2.2.2.1 Case 1 - Déclaration

Case 1.1 – Mouvement

Cette codification est maintenue dans code normalisé STD [REPRESENTATION]. La table suivante fournit le mouvement attaché à la déclaration.

Code	Description	Mouvement
EX	Dans le cadre des échanges vers les pays et territoires situés hors du territoire douanier de la Polynésie Française.	« E »
IM	Dans le cadre des échanges depuis les pays et territoires situés hors du territoire douanier de la Polynésie Française.	« I »

Note : le code *mouvement de transport* est comme suit :

- « E » représente « le mouvement de transport d'exportation »
- « I » représente « le mouvement de transport d'importation »

Type de Document	Version	Statut
LIVRABLE	1.01	Approuvé

Case 1.2 – Type de déclaration

Les entrées complètes (Co)/ incomplètes (In)/ complémentaires (Su pour « Supplementary » en anglais) sont indiquées par ce code.

Cette codification est maintenue dans le code normalisé STD [DECLARATION_SUB2]

Code	Description	Co / In / Su
A	pour une déclaration normale (procédure normale, article 63 du code).	C
B	pour une déclaration incomplète.	I
D	pour le dépôt d'une déclaration normale telle que visée sous code A avant que le déclarant soit en mesure de présenter les marchandises.	C
E	pour le dépôt d'une déclaration incomplète telle que visée sous code B avant que le déclarant soit en mesure de présenter les marchandises.	I
X	pour une déclaration complémentaire dans le contexte d'une procédure particulière définie sous les codes B et E.	S

Les codes D et E peuvent être utilisés uniquement lorsque les autorités douanières autorisent le dépôt de la déclaration avant que le déclarant ne soit en mesure de présenter les marchandises. Pour une déclaration de type B ou E, une catégorie de mesure à usage national 1xx doit être présente dans chaque article en case 37b

Type de Document	Version	Statut
LIVRABLE	1.01	Approuvé

Case 1.3 – Type de transit

Les différents types de transits sont indiqués par ce code.

Cette codification est maintenue dans code normalisé STD [[Case 1.3 – Type de transit](#)]

Code	Description	Remarques
T1	Marchandises appelées à circuler sous le régime de transit de marchandises externes.	
TP	Marchandises appelées à circuler sous le régime de transit/transbordement Polynésien depuis le port de Papeete (ex TRAP)	
TF	Marchandises appelées à circuler sous le régime de transit/transbordement Polynésien depuis l'aéroport de Faa'a (ex TRAF)	

2.2.2.2 Case 2 – Expéditeur/Exportateur

Là où cet élément d'informations est imprimé sur un document papier, il sera structuré comme suit :

- Identifiant de l'État membre attribuant le numéro (code pays ISO alpha 2).
- Identificateur unique dans un État membre

ou

- Les 16 premiers caractères du nom de l'opérateur si non enregistré.

Exemple : «PL1234567890ABCDE» pour un exportateur polonais (code pays: PL) dont le numéro EORI national unique est «1234567890ABCDE»

2.2.2.3 Case 14 – Déclarant/représentant

Case 14a - déclarant ou état du représentant.

Cette codification est maintenue dans code normalisé STD [REPRESENTATION]

Là où cet élément d'information est imprimé sur un document papier, il sera entre crochets (ex : [1], [2] ou [3])

Case 14b – Déclarant/représentant

Là où cet élément d'informations est imprimé sur un document sur papier :

- Si des numéros d'identification sont employés (le champ « enregistré » du modèle de TR est positionné 'vrai'), le code prend la forme suivante : Code du pays (A2) ; identification du déclarant/du représentant (AN16).
- Autrement, le nom et l'adresse sont imprimés.

2.2.2.4 Case 17b – Code région de destination

Non applicable en Polynésie.

2.2.2.5 Case 18.1 – identité de moyen de transport au départ

Selon le moyen de transport concerné (case 26), les détails suivants au sujet de son identité peuvent être fournis :

Moyen de transport	Méthode d'identification
Mer et transport par voie navigable	Nom de navire
Transport aérien	Numéro et date de vol (où il n'y a aucun numéro de vol, fournir le numéro d'immatriculation de l'avion)
Transport routier	Numéro d'immatriculation du véhicule

Type de Document	Version	Statut
LIVRABLE	1.01	Approuvé

Transport ferroviaire	Numéro de wagon
-----------------------	-----------------

2.2.2.6 Case 19 – Conteneurs

Cet élément d'informations (« Conteneurs ») est booléen. « Vrai » signifie que les marchandises sont transportées dans des conteneurs.

Code	Description
0	Marchandises non transportées dans des conteneurs
1	Marchandises transportées dans des conteneurs

2.2.2.7 Case 20 – Conditions de livraison

Case 20.1 – Incoterm et 20.2 – Endroit à préciser

Cette codification est maintenue dans code normalisé STD [DELIVERY_TERMS]

La table ci-dessous montre les Incoterms qui peuvent être entrés dans la première subdivision, et l'endroit à préciser dans la deuxième subdivision.

Première subdivision		Deuxième subdivision
Code d'Incoterm	Incoterms ICC/ECE	Endroit à préciser
EXW	EN sortie d'usine	Lieu convenu
FCA	Franco transporteur	Lieu convenu
FAS	Franco le long du navire	Port d'embarquement convenu
FOB	Franco à bord	Port d'embarquement convenu
CFR	Coût et fret	Port de destination convenu
CIF	Coût, assurance et fret	Port de destination convenu
CPT	Port payé jusqu'à	Lieu de destination convenu
CIP	Port payé, assurance comprise, jusqu'à	Lieu de destination convenu
DAF	Rendu frontière	Lieu convenu
DES	Rendu ex ship	Port de destination convenu
DEQ	Rendu à quai	Port de destination convenu
DAT	Rendu au Terminal	Lieu de destination convenu
DAP	Rendu au lieu de destination	Lieu de destination convenu
DDU	Rendu droits non acquittés	Lieu de destination convenu
DDP	Rendu droits acquittés	Lieu de destination convenu

Case 20.3 – situation

Cette codification n'est pas utilisée en Polynésie.

2.2.2.8 Case 21.1 – Identité du moyen de transport actif franchissant la frontière

Employer les codes dans la case 18 – la première subdivision.

2.2.2.9 Case 22.1 – Code monnaie de facturation

L'indicateur de la monnaie de facturation est constitué du code ISO alpha-3 des monnaies (Code ISO 4217 pour la représentation des monnaies et types de fonds).

Type de Document	Version	Statut
LIVRABLE	1.01	Approuvé

Cette codification est maintenue dans le code normalisé STD [CURRENCY_CODE]

2.2.2.10 Case 24 – Procédure particulière

Cette codification est maintenue dans code standard STD [PROC_PART]. Dans la table suivante des valeurs de la case 24 :

- La colonne intitulée « TM » indique le *mouvement commercial* (I = importation, E = exportation) pour la procédure particulière.
- La colonne intitulée « D » (pour « type de Déclaration ») indique les seuls types de déclarations pour lesquels la procédure particulière est utilisable ou « Tous » si elle peut être présente avec tous les types.
- La colonne intitulée « R » (pour « Régime sollicités ») indique les seuls codes de régimes sollicités pour lesquels la procédure particulière est utilisable ou « Tous » si elle peut être présente avec tous les régimes.

Code	Description	TM	D	R
FE	Ce code est utilisé pour les déclarations incomplètes de Fret Express	I	B	40
RA	RTSA	I et E	B	Tous
PI	PSDI	I et E	B	Tous
PE	PSDE	I et E	B	Tous

2.2.2.11 Case 25 – Mode de transport à la frontière

Cette codification est maintenue dans code standard STD [TRANSMODE]

2.2.2.12 Case 26 – Mode de transport intérieur

Mêmes que ceux de la case 25.

2.2.2.13 Case 29 – Bureau de sortie/d'entrée

Là où cet élément d'informations est imprimé sur un document papier, le code prend la forme suivante : Code du pays (A2) ; Bureau (A3) ; subdivision nationale (AN3). Si la subdivision nationale n'est pas employée, les caractères « 000 » devraient être insérés.

Exemple : BEBRU000: BE = ISO 3166 pour la Belgique, BRU = UN/Locode pour la ville de Bruxelles, 000 pour la non-utilisation de la subdivision

2.2.2.14 Case 31 – Lignes de colis

Les codes des colis correspondent à la recommandation d'UN/ECE N° 21/REV. 4, mai 2002.

Cette codification est maintenue dans code normalisé STD [PACKAGE]. Un indicateur signale l'emballage en vrac.

2.2.2.15 Case 36 – Préférence

Cette codification dépend de la configuration du Tarif (cf. §3.1 Codes préférences dans le document référentiel).

Code	Description
100	Aucun
300	Origine UE
330	Soumission doc origine

Type de Document	Version	Statut
LIVRABLE	1.01	Approuvé

400	Origine PTOMA
500	Originaire de la Polynésie Française

2.2.2.16 Case 37 – Régime (procédure)

Cases 37a.1 et 37a.2 – code de régime

Les codes à faire figurer dans cette subdivision sont des codes à quatre chiffres, composés d'un élément à deux chiffres représentant le régime sollicité (case 37a.1), suivi d'un deuxième élément à deux chiffres représentant le régime précédent (case 37a.2). Une fois imprimées sur un document sur papier, les cases 37a.1 et les 37a.2 sont concaténées en un code à quatre chiffres. La liste des éléments à deux chiffres est reprise ci-après.

On entend par régime précédent le régime sous lequel les marchandises avaient été placées avant d'être placées sous le régime sollicité.

Par exemple : 3154 = la réexportation des marchandises précédemment placées sous l'IP — le système de la suspension dans un autre Etat membre est établi comme suit :

- Code de régime sollicité (37a.1) = « 31 »
- Code de régime précédent (37a.2) = « 54 »

La codification pour le « régime » est maintenue dans code normalisé STD [PROCEDURE].

Les codes qui peuvent être employés comme « régime sollicité » sont dans le code normalisé STD [REQ_PROCEDURE].

Les codes qui peuvent être employés en tant que « régime précédent » sont dans le code normalisé STD [PREV_PROCEDURE].

Pour la codification, deux de ces éléments de base doivent être combinés pour produire un code à quatre chiffres.

Dans la table suivante :

- La colonne intitulée « R » (pour « Requis ») indique si le code peut être employé comme régime sollicité (« Y » présent) ou pas (un « - » présent)
- La colonne intitulée « P » (pour « Précédent ») indique si le code peut être employé comme régime précédent (« Y » présent) ou pas (un « - » présent))
- La colonne intitulée « TM » indique le *mouvement commercial* (I = importation, E = exportation) pour la procédure.
- La colonne intitulée « T » indique le *type de régime PF* pour la procédure sollicitée ou la procédure précédente.
- Note : par convention, « Z » (zéro) est indiqué comme *type de régime PF* pour le code régime « 00 ».

Note :

- Indépendamment du code de la case 37, le tarif est appelé
- En cas d'exemption du droit (tel que 71), aucun calcul n'a lieu : les seules prohibitions et les restrictions s'appliquent
- En cas de garantie (tel que 53), le calcul a lieu avec des prohibitions et les restrictions, puis les montants de droit sont calculés

Type de Document	Version	Statut
LIVRABLE	1.01	Approuvé

Code	Description	R	P	TM	T
00	Ce code est utilisé pour indiquer qu'il n'y a aucun régime précédent	-	Y	-	Z
10	Exportation définitive normale de marchandises vers un pays tiers ou de la Communauté Européenne (Art 62 du code)	Y	-	E	1
11	Exportation des produits en suite du régime de l'admission temporaire avant que les marchandises d'importation ne soient placées sous le régime (<u>Note : pas d'article identifié dans le code ni les dispositions d'application</u>)	Y	-	E	1
21	Exportation temporaire dans le cadre du régime d'ouvroison ou de transformation (Art 151bis du code).	Y	Y	E	2
23	Exportation temporaire en vue d'un retour ultérieur en l'état (Art 151 du code)	Y	Y	E	2
31	Réexportation en suite de régime suspensif (Art 133, 142 du code)	Y	-	E	3
40	Mise à la consommation (Art 63 du code)	Y	-	I	4
48	Mise à la consommation de produits de remplacement dans le cadre du régime d'exportation temporaire pour ouvroison ou transformation, avant l'exportation de marchandises d'exportation temporaire (Art 18 de l'arrêté 278 CM)	Y	-	I	4
51	Placement sous le régime de l'admission temporaire pour ouvroison ou transformation (Art 142, 144 du code)	Y	Y	I	5
53	Importation pour placement sous le régime de l'admission temporaire (Art 142, 144 du code)	Y	Y	I	5
71	Placement sous le régime de l'entrepôt douanier (Art 119-1 du code)	Y	Y	I	7
75	Placement sous le régime de l'entrepôt industriel (Art 137 du code)	Y	Y	I	7
76	Placement de marchandises sous le régime de l'entrepôt douanier avant l'exportation (Art 119-2 du code)	Y	Y	E	6
80	Taxation des produits non importés (produits du cru) soumis à des droits indirects (Art 195-1 du code)	Y	-	I	8
90	Taxation forfaitaire des voyageurs (Art 195-2 du code)	Y	-	I	9

Case 37b - catégorie de mesure

Une fois imprimée sur un document sur papier, la case 37b prend la forme d'un code composé d'une lettre (procédure communautaire) ou d'un chiffre (utilisation nationale) suivi de deux caractères alphanumériques. Ce code est obtenu en concaténant les valeurs des cases 37b.1 et 37b.2.

Case 37b.1 - Type de catégorie

La case 37b.1 identifie un type de catégorie de mesures comme maintenu dans STD [CATTYPE].

Case 37b.2 : Catégorie

La case 37b.2 identifie une catégorie de mesures comme maintenue dans STD [CATEGORY].

Type de Document	Version	Statut
LIVRABLE	1.01	Approuvé

Dans la table suivante des valeurs de la case 37b :

- La colonne intitulée « TM » indique le *mouvement commercial* (I = importation, E = exportation) pour la catégorie de mesure.
- La colonne intitulée « D » (pour « type de Déclaration ») indique les seuls types de déclarations pour lesquels la catégorie de mesure est utilisable ou « Tous » si elle peut être présente avec tous les types.
- La colonne intitulée « R » (pour « Régime sollicités ») indique les seuls codes de régimes sollicités pour lesquels la catégorie de mesure est utilisable ou « Tous » si elle peut être présente avec tous les régimes.

Code	Description	TM	D	R
000	Ce code est utilisé pour indiquer qu'il n'y a aucune catégorie de mesure	I et E	Tous	Tous
Bxx	Exportation temporaire			
B02	Produits compensateurs en retour après réparation sous garantie	E	Tous	21
B03	Produits compensateurs en retour après remplacement sous garantie	E	Tous	21
Dxx	Importation temporaire			
D01	Palettes	I	Tous	53
D02	Conteneurs	I	Tous	53
D03	Moyens de transport	I	Tous	53
D04	Effets personnels des voyageurs et marchandises à utiliser dans le cadre d'une activité sportive	I	Tous	53
D05	Matériel de bien-être des gens de mer	I	Tous	53
D06	Matériels destinés à lutter contre les effets de catastrophes	I	Tous	53
D07	Matériel médico-chirurgical et de laboratoire	I	Tous	53
D10	Supports de son, d'images ou d'information	I	Tous	53
D11	Matériel promotionnel	I	Tous	53
D12	Matériels professionnels	I	Tous	53
D13	Matériels pédagogiques et scientifiques	I	Tous	53
D14	Emballages, pleins	I	Tous	53
D15	Emballages, vides	I	Tous	53
D16	Moules, matrices, clichés, projets, instruments de mesure et de contrôle, de vérification et autres objets similaires	I	Tous	53
D17	Outils et instruments spéciaux	I	Tous	53
D18	Marchandises devant être soumises à des essais	I	Tous	53
D19	Marchandises importées dans le cadre d'un contrat de vente sous réserve d'essais satisfaisants	I	Tous	53
D20	Marchandises utilisées pour effectuer des essais	I	Tous	53
D21	Échantillons	I	Tous	53
D23	Marchandises destinées à être exposées ou utilisées lors d'une manifestation ouverte au public	I	Tous	53
D25	Objets d'art ou de collection et antiquités	I	Tous	53
D27	Pièces de rechange, accessoires et équipements	I	Tous	53
D29	Marchandises importées à titre occasionnel pour un séjour ne dépassant pas trois mois	I	Tous	53
D31	Admission temporaire en exonération partielle de droits	I	Tous	53

Type de Document	Version	Statut
LIVRABLE	1.01	Approuvé

2.2.2.17 Case 40 - Déclaration sommaire/document précédent

Quand cet élément d'information est imprimé sur un document papier, le code prend la forme suivante : Type du document (A1) ; Abréviation (AN3) ; Identification (AN20). Les codes sont séparés par un tiret (« - »).

Case 40a - Type de document

La case 40a identifie un type de document comme maintenu dans STD [DOCUMENT_TYPE].

Case 40b - Abréviation du document

La case 40b identifie une abréviation du document comme maintenue dans STD [ABBRDOC].

Case 40c - Identification du document

Notes sur l'identification du document :

Si la case 40b n'est pas « CLE » :

- La case 40c.1 représente l'identification du document précédent. Le format est AN20.
- La case 40c.2 est vide et désactivée.

Si la case 40b est « 821 », le *numéro d'enregistrement manifeste* présent dans « le segment de documents de transport » sera positionné comme case 40c.1.

Si la case 40b est « EX », la case 40c.1 représente une déclaration en douane de nature « EX » existante dans l'état « payé » au moins et « enlevé » au plus suivie de « - » et du numéro d'article à apurer.

Si la case 40b est « IM », la case 40c.1 représente une déclaration en douane de nature « IM » existante dans l'état « payé » au moins et « enlevé » au plus suivie de « - » et du numéro d'article à apurer.

Exemples :

- Le document précédent est un document de transit T1 auquel le bureau de destination a assigné le nombre « 238544 ». Le code sera donc « Z-821-238544 ». (« Z » pour le document précédent, « 821 » pour la procédure de transit et « 238544 » pour le numéro du matricule du document (ou le MRN pour les opérations de NCTS))
- Un manifeste de cargaison de numéro « 04440AMSD0015698 » est utilisé comme déclaration sommaire. Le code sera « X-785-04440AMSD0015698 » (« X » pour la déclaration sommaire, « 785 » pour le manifeste de cargaison et « 04440AMSD0015698 » pour le numéro d'identification manifeste).
- Une déclaration en douane d'importation portant le numéro « 04440IMA00000836 » est employée en tant que document précédent. Le code sera « Z-IM-04440IMA00000836-3 » (« Z » pour le document précédent, « IM » pour DAU d'importation précédente et « 04440IMA00000836 » pour le numéro d'identification de DAU et 3 pour l'article concerné).

2.2.2.18 Case 43 – Méthode d'évaluation

La case 43 identifie la méthode d'évaluation comme maintenue dans STD [VALUATION_METHOD].

2.2.2.19 Case 44 – Mentions spéciales/Documents produits/Certificats et autorisations (segments CS et DS)

Se référer à l'annexe relative à l'évaluation du Tarif.

Type de Document	Version	Statut
LIVRABLE	1.01	Approuvé

2.2.2.20 Case 47 – Evaluation

Case 47.1 - Type de l'imposition

La case 47,1 identifie un type de taxe de DAU comme maintenu dans STD [TAXTYPE].

Case 47.5 - Mode de paiement

La case 47.5 identifie des modes de paiement du DAU comme maintenues dans STD [PAYMENTMETHOD].

Dans la table suivante, la colonne MC (mode de calcul) indique si le code s'applique à un montant payable (« P »), à un montant à garantir (« S »), à une exonération (« R ») ou à un remboursement (« F »). La dernière colonne (« utilisé ») indique quelles méthodes de Paiement sont utilisées par des Douanes.

Note : comme il n'y a qu'un MP pour des montants calculés comme « à exonérer », le code « E » sera toujours positionné comme méthode de Paiement pour les lignes correspondantes de l'évaluation.

Code	Description	MC	Utilisé
A	Paiement comptant (géré en comptabilité)	P	Y
F	Crédit d'Enlèvement (géré en comptabilité)	P	Y
M	Crédit Opérations Diverses (géré en comptabilité)	S	Y
R	Soumission Bancaire (géré en comptabilité)	S	Y
E	Montants exonérés (non transmis en comptabilité)	R	Y

2.2.2.21 Case 49 – identification d'entrepôt

Case 49.1 – Type d'entrepôt

La case 49.1 identifie le type d'entrepôt comme maintenu dans STD [WAREHOUSE_TYPE] paramétré comme suit :

Code	Description	Délai placement (jours)
1	Entrepôt public (3 ans)	1095
2	Entrepôt particulier banal (10 ans)	3650
3	Entrepôt particulier privé (10 ans)	3650
4	Entrepôt spécial produits pétroliers (3 ans)	1095
5	Entrepôt spécial produits réfrigérés (3 ans)	1095
6	Entrepôt spécial avitaillement navires (3 ans)	1095
I	Entrepôt industriel	1095

Case 49.2 – Identification de l'entrepôt

La case 49.2 identifie le code de l'entrepôt comme maintenu dans STD [WAREHOUSE_CODE].

Case 49.3 – Etat membre de l'autorisation

Non utilisé en Polynésie : remplacé par le délai de placement.

2.3 LISTE DE VALEURS

2.3.1 CODES STANDARDS

L'ensemble des listes de valeurs correspondant aux « codes standards », « codes normalisé » et référencié par un titre entre crochet (STD[CODE]), sont reportées dans le document annexe « Référentiel Fenix pour Opérateurs ».

Type de Document	Version	Statut
LIVRABLE	1.01	Approuvé

Champs	Format	Accès	Valeur par défaut	Description/Remarques
group_code	an40	O	-	Code du groupe de codes
internal_code	an40	O	-	Identifiant de l'élément
code_desc	an255	F	-	
start_date	Date	O	Date système + 1 jour	Date où l'entrée devient valide
end_date	Date	O	01/01/3000	Date où l'entrée cesse d'être valide.

2.3.2 CODES DOCUMENTS

Champs	Format	Accès	Valeur par défaut	Description/Remarques
type_document_code	an1	O	-	"Type de certificat" en case 44 Attention : Différent du Code standard DOCUMENT_TYPE.
type_document	an3	O	-	Description du type de certificat
document_code	an3	O	-	Codes des documents généraux, prohibition et exonération "Référence du certificat" en case 44
document_description	an255	O	-	Description de la référence du certificat
date_start	Date	O	Date système + 1 jour	Date où l'entrée devient valide
date_end	Date	O	01/01/3000	Date où l'entrée cesse d'être valide.

2.3.3 CODES MONNAIES

Champs	Format	Accès	Valeur par défaut	Description/Remarques
currency_code	an40	O	-	Code standard CURRENCY
rate	an40	O	-	Identifiant de l'élément
start_date	Date	O	Date système + 2 jours	Date où l'entrée devient valide
end_date	Date	O	Date système + 16 jours	Date où l'entrée cesse d'être valide.

Type de Document	Version	Statut
LIVRABLE	1.01	Approuvé

3. SERVICES DTI+





3.1 DESCRIPTION

Les services DTI+ offrent la possibilité de charger des fichiers au format XML permettant l'interface avec des solutions logicielles d'opérateur. Les fonctions mises à disposition permettent de manipuler des déclarations sommaires et détaillées.

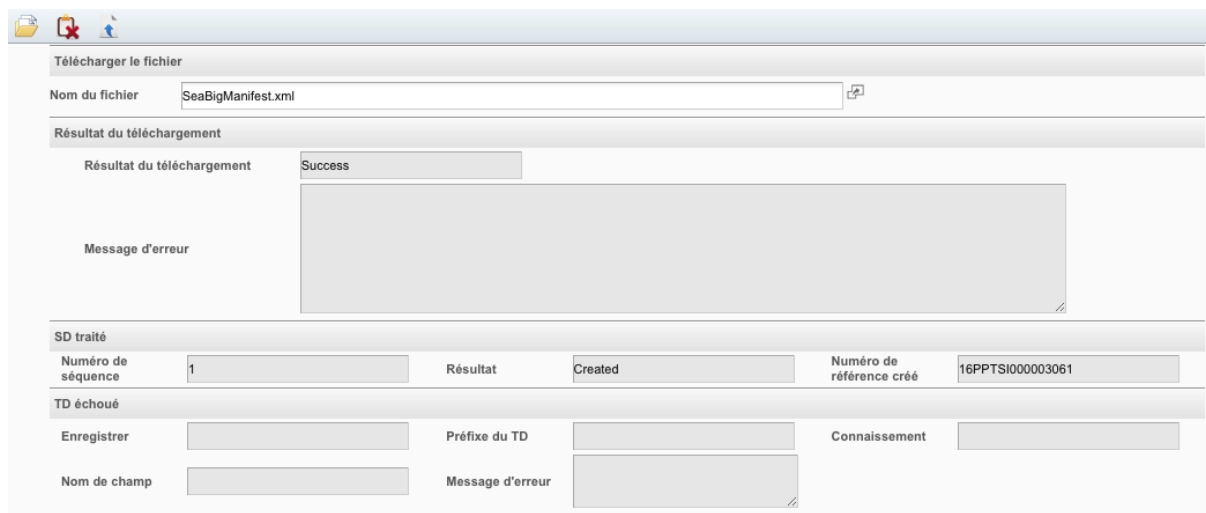
3.2 ECRANS

3.2.1 CHARGEMENT DE FICHIER MANIFESTE



Élément	Nom	Description
	Ouvrir	Affiche le contenu détaillé de la déclaration à l'écran
	Quitter	Quitter la transaction
	Charger	MAN05 - Charger les DS (statut « DS Créée » en résultat)
	Enregistrer	MAN06 - Charger et Enregistrer les DS
Nom du fichier		Outil de sélection d'un fichier sur le poste fixe

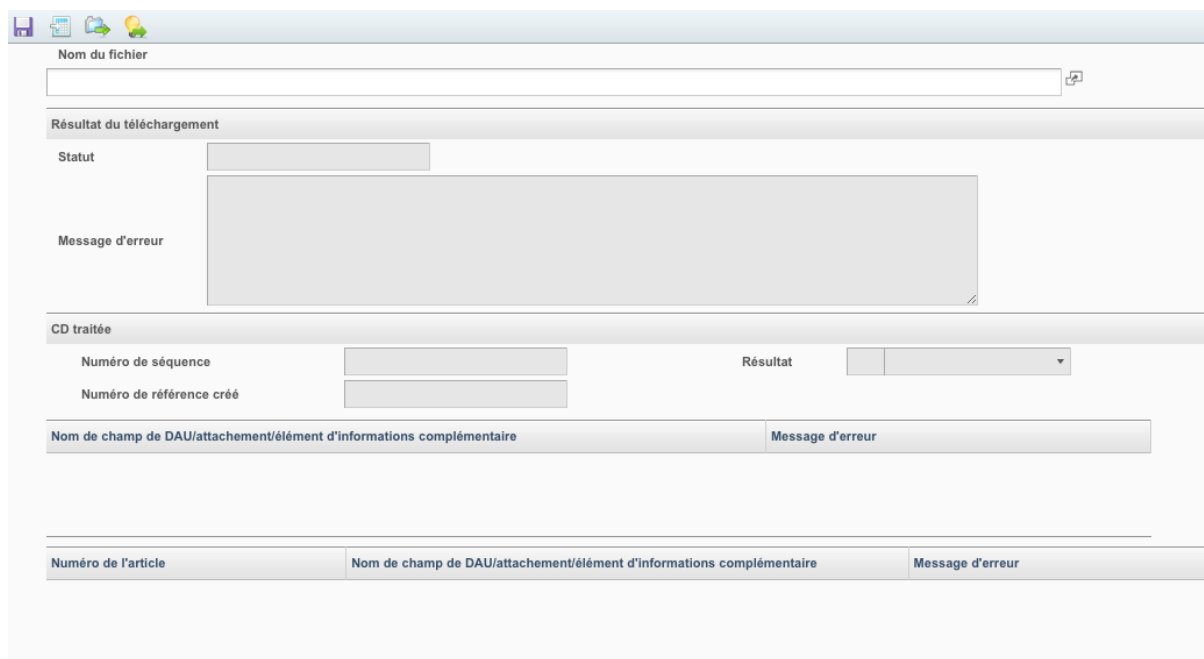
3.2.2 RESULTAT MANIFESTE



Type de Document	Version	Statut
LIVRABLE	1.01	Approuvé

Champ	Répétition	Description/Remarques/gamme
Résultat de téléchargement	1	Résultat du chargement : succès ou échec.
Message d'erreur	0/1	Description textuelle de l'erreur éventuelle
Numéro de séquence	Minimum :	Position de la DS dans le dossier téléchargé.
Résultat	1	« créée », « enregistrée » ou « échec ».
Identifiant Déclaration Sommaire	maximum : aucun	Identifiant Déclaration Sommaire
Numéro DS ou TT	Minimum 0 maximum : aucun	Identification du TT ou de la DS en erreur
Nom de champ du TT	Minimum 0	Identification du champ en erreur
Message d'erreur	maximum : aucun	Description textuelle de l'erreur

3.2.3 CHARGEMENT DE FICHIER DEDOUANEMENT



The screenshot shows the Fenix software interface for file upload and declaration processing. It includes a file selection area, a result status section, and a table for processing declarations.

Nom du fichier

Résultat du téléchargement

Statut

Message d'erreur





CD traitée

Numéro de séquence	Résultat

Numéro de référence créé

Nom de champ de DAU/attachement/élément d'informations complémentaire	Message d'erreur

Numéro de l'article	Nom de champ de DAU/attachement/élément d'informations complémentaire	Message d'erreur

Élément	Nom	Description
	Télécharger	Télécharger le fichier spécifié et sauver toute les CDs qu'il contient dans la base de données des Douanes
	Évaluer	Télécharger le fichier spécifié, sauver toute les CDs qu'il contient dans la base de données des Douanes, et les évaluer.
	Enregistrer	Télécharger le fichier spécifié, sauver toute les CDs qu'il contient dans la base de données des Douanes, puis passer à l'enregistrement.
	Ouvrir	Ouvre la déclaration en DTI (affichage détaillé de la déclaration)
Nom du fichier		Outil de sélection d'un fichier sur le poste fixe

Type de Document	Version	Statut
LIVRABLE	1.01	Approuvé

3.2.4 RESULTAT DEDOUANEMENT

Nom du fichier
X12_UPLOAD_COMPLETEJCD.xml

Résultat du téléchargement

Statut
Success

Message d'erreur

CD traitée

Numéro de séquence
1

Résultat
10 Created

Numéro de référence créé
16FAAIM000002028

Nom de champ de DAU/attachement/élément d'informations complémentaire
Message d'erreur

Numéro de l'article
Nom de champ de DAU/attachement/élément d'informations complémentaire
Message d'erreur

Champ	Occ.	Description/ remarques/ intervalle
Résultat de téléchargement	1	Résultat du chargement : succès ou échec.
Message d'erreur	0/1	Description textuelle de l'erreur si applicable
Numéro de séquence	Min : 1	Position de la CD dans le fichier téléchargé.
Résultat	max :	Un parmi « créé », « enregistré » ou « échec ».
Numéro de référence créé	non	Numéro d'enregistrement produit par le système.
Segment général/Numéro de l'article	Min : 0/seq max : non	Identification de l'article ou du segment général qui contient des erreurs.
Nom de champ de DAU/ document attaché/ information complémentaire	Min : 0/item max :	Identification du champ dans l'article ayant échoué qui contient des erreurs
Message d'erreur	non	Description textuelle de l'erreur

Type de Document	Version	Statut
LIVRABLE	1.01	Approuvé

3.3 CONTENU FICHIER

3.3.1 DECLARATION SOMMAIRE

Le fichier XML de la declaration sommaire ne présente pas d'en-tête (header) autre que la balise <x1_data in>, "x1" provenant du nom des messages EDI de la solution e-biscus.

3.3.1

Le segment général se traduit par la balise <sd>.

Le tableau ci-dessous doit être lu à partir des niveaux inférieurs à la balise <x1_data in> (niveau 1) et <sd> (niveau 2).

Balise Niv 31	Balise Niv 42	Balise Niv 53	Reference	Description
exit_office_sub2			CUSTOFF	Code du bureau de douane associé moins les deux première lettres
exit_office_sub3			NATSUB	Code de la subdivision associée, seulement les 3 dernières lettres
carrier	registered		1 / 0	1 pour sociétés enregistrées dans REFTAB
	trnumber		Numéro TR	Numéro Tahiti ou nom de la personne
trans_mode			TRANS_MODE	
sd_trade_move			I / E	I=Import, E=Export
exp_date			2016-09-17T16:06:00	DTM estimé de l'arrivé/départ du Navire/aéronef
dispatch_ctr			COUNTRY	
load_place			AN11	Lieu de chargement des marchandises
unload_place			PLACE_UNLOAD	Lieu de déchargement des marchandises
trans_nat			COUNTRY	Nationalité du moyen de transport
trans_id			AN80	Identifiant du Navire/Aéronef

Type de Document	Version	Statut
LIVRABLE	1.01	Approuvé

Balise Niv 31	Balise Niv 42	Balise Niv 53	Reference	Description
nil_cargo			Y / N	Cargo vide
onboard			N	Valeur fixe, Non utilisé
td				
	td_prefix		AIRLINES / PORT	
	td_bill_code		AN18	Texte libre pour Maritime, code IATA pour Aérien
	consignee	registered	1 / 0	1 pour sociétés enregistrées dans REFTAB
		trnumber	Numéro TR	Numéro Tahiti ou nom de la personne
	consignor	registered	1 / 0	1 pour sociétés enregistrées dans REFTAB
		trnumber	Numéro TR	Numéro Tahiti ou nom de la personne
	freight_cost		0	Valeur fixe, Non utilisé
	first_port		PORT	Premier port d'arrivé
	routing		FR,US,...	Pays de transit durant l'acheminement
	pay_method		F	Valeur fixe, Non utilisé
	currency_code		XPF	Valeur fixe, Non utilisé
	invoice_amount		0	Valeur fixe, Non utilisé
	tstatus		GOODS_STATUS	Type des marchandises (communautaires...)
	cons_flag		Y / N	Groupage
	tranship_flag		Y / N	Transbordement
	lp			
		lp_type	PACKAGE	Type d'emballage
		lp_ref	N8	Numéro ligne
		decl_qty	N8	Quantité déclarée

Type de Document	Version	Statut
LIVRABLE	1.01	Approuvé

Balise Niv 31	Balise Niv 42	Balise Niv 53	Reference	Description
		lp_marks	AN350	Marquage
		decl_gross_wgt	N11,3	Poids brut déclaré
		description	AN255	Description
		commodity	N10	Code nomenclature existant
		remarks	AN255	Remarques

Exemple

```

<x1_data_in>
<sd>

<exit_office_sub2>PPT</exit_office_sub2>
<exit_office_sub3>AQP</exit_office_sub3>
<carrier>
  <registered>1</registered>
  <trnumber>273</trnumber>
</carrier>
<trans_mode>1</trans_mode>
<sd_trade_move>I</sd_trade_move>
<exp_date>2016-09-26T16:06:00</exp_date>
<dispatch_ctr>PF</dispatch_ctr>
<load_place>AKL</load_place>
<unload_place>PPT</unload_place>
<trans_nat>PF</trans_nat>
<trans_id>LORDOFSEE-capture</trans_id>
<nil_cargo>N</nil_cargo>
<onboard>N</onboard>
<td>
  <td_prefix>PFPPT</td_prefix>
  <td_bill_code>BHJDB333</td_bill_code>
  <consignee>
    <registered>1</registered>
    <trnumber>273</trnumber>
  </consignee>
  <consignor>
    <registered>1</registered>
    <trnumber>273</trnumber>
  </consignor>
  <freight_cost>0</freight_cost>

```

Type de Document	Version	Statut
LIVRABLE	1.01	Approuvé

```

<first_port>PFPPT</first_port>
<routing>FR</routing> <!--country routing-->
<pay_method>F</pay_method>
<currency_code>EUR</currency_code>
<invoice_amount>0</invoice_amount>
<tstatus>T</tstatus>
<cons_flag>N</cons_flag>
<tranship_flag>N</tranship_flag>
<lp>
    <lp_type>CT</lp_type>
    <lp_ref>1</lp_ref>
    <decl_qty>100</decl_qty>
    <lp_marks>Oil Products</lp_marks>
    <decl_gross_wgt>10000.0</decl_gross_wgt>
    <description>Shoes</description>
    <commodity>64041100</commodity>
    <remarks>Shoes</remarks>
</lp>
<lp>
    <lp_type>CT</lp_type>
    <lp_ref>2</lp_ref>
    <decl_qty>100</decl_qty>
    <lp_marks>Oil Products</lp_marks>
    <decl_gross_wgt>10000.0</decl_gross_wgt>
    <description>Shoes</description>
    <commodity>64041100</commodity>
    <remarks>Shoes</remarks>
</lp>
</td>
<td>
    <td_prefix>PFPPT</td_prefix>
    <td_bill_code>ZZZE232</td_bill_code>
    <consignee>
        <registered>1</registered>
        <trnumber>273</trnumber>
    </consignee>
    <consignor>
        <registered>1</registered>
        <trnumber>273</trnumber>
    </consignor>
    <freight_cost>0</freight_cost>
    <first_port>PFPPT</first_port>
    <routing>FR</routing> <!--country routing-->
    <pay_method>F</pay_method>
    <currency_code>EUR</currency_code>
    <invoice_amount>0</invoice_amount>

```


Type de Document	Version	Statut
LIVRABLE	1.01	Approuvé

```

<tstatus>T</tstatus>
<cons_flag>N</cons_flag>
<tranship_flag>N</tranship_flag>
<lp>
  <lp_type>CT</lp_type>
  <lp_ref>1</lp_ref>
  <decl_qty>100</decl_qty>
  <lp_marks>Oil Products</lp_marks>
  <decl_gross_wgt>10000.0</decl_gross_wgt>
  <description>Shoes</description>
  <commodity>64041100</commodity>
  <remarks>Shoes</remarks>
</lp>
<lp>
  <lp_type>CT</lp_type>
  <lp_ref>2</lp_ref>
  <decl_qty>100</decl_qty>
  <lp_marks>Oil Products</lp_marks>
  <decl_gross_wgt>10000.0</decl_gross_wgt>
  <description>Shoes</description>
  <commodity>64041100</commodity>
  <remarks>Shoes</remarks>
</lp>
</td>
<td>
  <td_prefix>PFPPT</td_prefix>
  <td_bill_code>4R3E5E</td_bill_code>
  <consignee>
    <registered>1</registered>
    <trnumber>273</trnumber>
  </consignee>
  <consignor>
    <registered>1</registered>
    <trnumber>273</trnumber>
  </consignor>
  <freight_cost>0</freight_cost>
  <first_port>PFPPT</first_port>
  <routing>FR</routing> <!--country routing-->
  <pay_method>F</pay_method>
  <currency_code>EUR</currency_code>
  <invoice_amount>0</invoice_amount>
  <tstatus>T</tstatus>
  <cons_flag>Y</cons_flag>
  <tranship_flag>N</tranship_flag>
  <lp>
    <lp_type>CT</lp_type>

```

Type de Document	Version	Statut
LIVRABLE	1.01	Approuvé

```

<lp_ref>1</lp_ref>
<decl_qty>100</decl_qty>
<lp_marks>Oil Products</lp_marks>
<decl_gross_wgt>10000.0</decl_gross_wgt>
<description>Shoes</description>
<commodity>64041100</commodity>
<remarks>Shoes</remarks>
</lp>
<lp>
  <lp_type>CT</lp_type>
  <lp_ref>2</lp_ref>
  <decl_qty>100</decl_qty>
  <lp_marks>Oil Products</lp_marks>
  <decl_gross_wgt>10000.0</decl_gross_wgt>
  <description>Shoes</description>
  <commodity>64041100</commodity>
  <remarks>Shoes</remarks>
</lp>
</td>
<td>
  <td_prefix>PFPPT</td_prefix>
  <td_bill_code>FFF44EEE</td_bill_code>
  <consignee>
    <registered>1</registered>
    <trnumber>273</trnumber>
  </consignee>
  <consignor>
    <registered>1</registered>
    <trnumber>273</trnumber>
  </consignor>
  <freight_cost>0</freight_cost>
  <first_port>PFPPT</first_port>
  <routing>FR</routing> <!--country routing-->
  <pay_method>F</pay_method>
  <currency_code>EUR</currency_code>
  <invoice_amount>0</invoice_amount>
  <tstatus>T</tstatus>
  <cons_flag>N</cons_flag>
  <tranship_flag>N</tranship_flag>
  <lp>
    <lp_type>CT</lp_type>
    <lp_ref>1</lp_ref>
    <decl_qty>100</decl_qty>
    <lp_marks>Oil Products</lp_marks>
    <decl_gross_wgt>10000.0</decl_gross_wgt>
    <description>Shoes</description>

```

Type de Document	Version	Statut
LIVRABLE	1.01	Approuvé

```

<commodity>64041100</commodity>
<remarks>Shoes</remarks>
</lp>
<lp>
  <lp_type>CT</lp_type>
  <lp_ref>2</lp_ref>
  <decl_qty>100</decl_qty>
  <lp_marks>Oil Products</lp_marks>
  <decl_gross_wgt>10000.0</decl_gross_wgt>
  <description>Shoes</description>
  <commodity>64041100</commodity>
  <remarks>Shoes</remarks>
</lp>
<lp>
  <lp_type>CT</lp_type>
  <lp_ref>1</lp_ref>
  <decl_qty>100</decl_qty>
  <lp_marks>Oil Products</lp_marks>
  <decl_gross_wgt>10000.0</decl_gross_wgt>
  <description>Shoes</description>
  <commodity>64041100</commodity>
  <remarks>Shoes</remarks>
</lp>
<lp>
  <lp_type>CT</lp_type>
  <lp_ref>2</lp_ref>
  <decl_qty>100</decl_qty>
  <lp_marks>Oil Products</lp_marks>
  <decl_gross_wgt>10000.0</decl_gross_wgt>
  <description>Shoes</description>
  <commodity>64041100</commodity>
  <remarks>Shoes</remarks>
</lp>
<lp>
  <lp_type>CT</lp_type>
  <lp_ref>3</lp_ref>
  <decl_qty>100</decl_qty>
  <lp_marks>Oil Products</lp_marks>
  <decl_gross_wgt>10000.0</decl_gross_wgt>
  <description>Shoes</description>
  <commodity>64041100</commodity>
  <remarks>Shoes</remarks>
</lp>
<lp>
  <lp_type>CT</lp_type>
  <lp_ref>4</lp_ref>

```

Type de Document	Version	Statut
LIVRABLE	1.01	Approuvé

```

</x1_data_in>
</sd>
</td>
</lp>
<decl_qty>100</decl_qty>
<lp_marks>Oil Products</lp_marks>
<decl_gross_wgt>10000.0</decl_gross_wgt>
<description>Shoes</description>
<commodity>64041100</commodity>
<remarks>Shoes</remarks>

```

3.3.2 DECLARATION DETAILLE

Balise Niv 1	Balise Niv 2	Balise Niv 3	Balise Niv 4	Balise Niv 5	Référence	Description
gs						
	boxa_office_country_code					Valeur fixe, Non utilisé
	boxa_office_code				CUSTOFF	Code du bureau de douane associé moins les deux première lettres
	boxa_office_sub_code				NATSUB	Code de la subdivision associée, seulement les 3 dernières lettres
	b1_decla_sub1				IM/EX	IMport/EXport
	b1_decla_sub2				DECLARATION_SUB 2	Type de déclaration

Type de Document	Version	Statut
LIVRABLE	1.01	Approuvé

	b2_consignor					Expéditeur/ Exportateur
		registered			1 / 0	1 pour sociétés enregistrées dans REFTAB
		trnumber			Numéro TR	Numéro Tahiti ou nom de la personne
	b5_items				N3	Nombre article dans le DAU
	b7_ref_num				AN35	Numéro de référence
	b8_consignee					Destinataire
		registered			1 / 0	1 pour sociétés enregistrées dans REFTAB
		trnumber			Numéro TR	Numéro Tahiti ou nom de la personne
	b9_currency_code_freight				CURRENCY_CODE	Code monnaie du fret
	b9_currency_code_insurance					Code monnaie de l'assurance
	b9_total_insurance					Montant total de l'assurance
	b9_total_freight					Montant total du fret
	b14_declarant					Déclarant/ représentant
		registered			1 / 0	1 pour sociétés enregistrées dans REFTAB
		trnumber			Numéro TR	Numéro Tahiti ou nom de la personne
	b14_declarant_type				REPRESENTATION	Déclarant/ statut du représentant
	b15_dispatch_ctr				COUNTRY	Code pays d'expédition/ d'exportation
	b17_dest_country				COUNTRY	Code pays de destination
	b18_trans_id				AN40	Identité du moyen de transport au départ/à l'arrivée

Type de Document	Version	Statut
LIVRABLE	1.01	Approuvé

	b20_deliv_terms_sub1				DELIVERY_TERMS	Conditions de livraison – 1ère subdivision: Incoterm.
	b20_deliv_terms_sub2				AN80	Conditions de livraison – 2ème subdivision : Endroit nommé.
	b20_deliv_terms_sub3					Valeur fixe, Non utilisé
	b21_trans_nat				COUNTRY	Nationalité compagnie de transport
	b22_currency_code				CURRENCY_CODE	Code monnaie de la facture
	b22_total_amount				N11,4	Montant total facturé
	b25_border_trans				TRANSMODE	Mode de transport à la frontière
	b26_inland_trans				2016-09-17T16:06:00	Date départ/arrivée
	b27_place_of_loading				AN20	Lieu de chargement/ déchargement
	b29_exit_office_sub1				PF	BUREAU DE SORTIE/D'ENTREE
	b29_exit_office_sub2				CUSTOFF	Code du bureau de douane associé moins les deux première lettres
	b29_exit_office_sub3				NATSUB	Code de la subdivision associée, seulement les 3 dernières lettres
	b30_location				LOCATION	Localisation des marchandises-code
	box47_cd_pay_method				PAYMENTMETHOD	Mode de Paiement
	b48_deferred_pay				AN40	Numéro compte CE
is						
	item					
		item_num			N3	
		b31_pack_in_item			N3	

Type de Document	Version	Statut
LIVRABLE	1.01	Approuvé

		b33_comb_nomen_code			N8	
		b33_taric_nomen_code			95	Valeur fixe, Non utilisé
		b33_taric_code_a				Valeur fixe, Non utilisé
		b33_taric_code_b				Valeur fixe, Non utilisé
		b34_origin_country			COUNTRY	Code pays d'origine
		b35_gross_mass			N6,3	Masse brute
		b36_preferance			N3	Préférence
		b37_requested_pro			PROCEDURE	Régime-sollicité
		b37_previous_pro			PROCEDURE	Régime-précédent
		b37_cat_type			CATTYPER	Régime-catégorie
		b37_subcat			CATEGORY	Régime-sous-catégorie
		b38_net_mass			N6,3	Masse nette
		b40_prev_doc_type			DOCUMENT_TYPE	Déclaration sommaire/ document précédent – type de document
		b40_prev_doc_abb			ABBRDOC	Document précédent-abréviation
		b40_prev_doc_sub1			AN20	Document précédent – première subdivision : Identification
		b40_prev_doc_sub2				Valeur fixe, Non utilisé
		b41_unit_num				Unités statistiques-nombre d'unités
		b42_item_price			N11,4	Prix de l'article
		b43_valuation_method			VALUATION_METHOD	Méthode d'évaluation

Type de Document	Version	Statut
LIVRABLE	1.01	Approuvé

		b46_stat_value				Valeur fixe, Non utilisé
		package_segment				
			package_segment_item			
				ptype	PACKAGE	Nature du colis
				lp_ref	N3	Reference de la ligne de marchandise
				quantity	N8	Quantité déclarée de colis
				marks	an80	Marque des colis
				gross_weight	N6,3	Poids brut des colis
				description	an80	Description générale des marchandises

Exemple

```
<?xml version="1.0" encoding="utf-8"?>

<message>
<header>
<module>Clearance</module>
<action>X12</action>
<direction>in</direction>
<user_id>cusoff3</user_id>
<information>Load and register CD from DTI server</information>
</header>
<data>
<data_in>
<sad>
<gs>
<boxa_office_country_code/>
<boxa_office_code>FAA</boxa_office_code>
```


Type de Document	Version	Statut
LIVRABLE	1.01	Approuvé

```

<boxa_office_sub_code>AQF</boxa_office_sub_code>
<b1_decla_sub1>IM</b1_decla_sub1>
<b1_decla_sub2>A</b1_decla_sub2>
<b2_consignor>
  <registered>1</registered>
  <trnumber>273</trnumber>
</b2_consignor>
<b5_items>1</b5_items>
<b7_ref_num>6US0</b7_ref_num>
<b8_consignee>
  <registered>1</registered>
  <trnumber>273</trnumber>
</b8_consignee>
<b9_currency_code_freight>EUR</b9_currency_code_freight>
<b9_currency_code_insurance>EUR</b9_currency_code_insurance>
<b9_total_insurance>1</b9_total_insurance>
<b9_total_freight>1</b9_total_freight>
<b14_declarant>
  <registered>1</registered>
  <trnumber>273</trnumber>
</b14_declarant>
<b14_declarant_type>1</b14_declarant_type>
<b15_dispatch_ctr>PF</b15_dispatch_ctr>
<b17_dest_country/>
<b18_trans_id>AF0126</b18_trans_id>
<b20_deliv_terms_sub1>CIF</b20_deliv_terms_sub1>
<b20_deliv_terms_sub2>Tikal</b20_deliv_terms_sub2>
<b20_deliv_terms_sub3>1</b20_deliv_terms_sub3>
<b21_trans_nat>FR</b21_trans_nat>
<b22_currency_code>EUR</b22_currency_code>
<b22_total_amount>900</b22_total_amount>
<b25_border_trans>4</b25_border_trans>
<b26_inland_trans>4</b26_inland_trans>
<b27_place_of_loading>abc123</b27_place_of_loading>
<b29_exit_office_sub1>PF</b29_exit_office_sub1>
<b29_exit_office_sub2>FAA</b29_exit_office_sub2>
<b29_exit_office_sub3>AQF</b29_exit_office_sub3>
<b30_location>IEDUB229</b30_location>
<box47_cd_pay_method>A</box47_cd_pay_method>
<b48_deferred_pay>2211135</b48_deferred_pay>
</gs>
<is>
<item>
  <item_num>001</item_num>
  <b31_pack_in_item>001</b31_pack_in_item>
  <b33_comb_nomen_code>16041418</b33_comb_nomen_code>

```

Type de Document	Version	Statut
LIVRABLE	1.01	Approuvé

```

<b33_taric_nomen_code>95</b33_taric_nomen_code>
<b33_taric_code_a/>
<b33_taric_code_b/>
<b34_origin_country>AL</b34_origin_country>
<b35_gross_mass>100</b35_gross_mass>
<b36_preference>100</b36_preference>
<b37_requested_pro>40</b37_requested_pro>
<b37_previous_pro>00</b37_previous_pro>
<b37_cat_type>0</b37_cat_type>
<b37_subcat>00</b37_subcat>
<b38_net_mass>100</b38_net_mass>
<b40_prev_doc_type>X</b40_prev_doc_type>
<b40_prev_doc_abb>740</b40_prev_doc_abb>
<b40_prev_doc_sub1>1</b40_prev_doc_sub1>
<b40_prev_doc_sub2/>
<b41_unit_num>30000</b41_unit_num>
<b42_item_price>900</b42_item_price>
<b43_valuation_method>1</b43_valuation_method>
<b46_stat_value/>
<package_segment>
  <package_segment_item>
    <ptype>BJ</ptype>
    <lp_ref>1</lp_ref>
    <quantity>100</quantity>
    <marks>Pineapple plants</marks>
    <gross_weight>100</gross_weight>
    <description>Pineapple plants</description>
  </package_segment_item>
</package_segment>
</item>
</is>
</sad>
</data_in>
</data>
</message>

```

3.3.3 MODELE DE TR

Type de Document	Version	Statut
LIVRABLE	1.01	Approuvé

Balise Niv 1	Balise Niv 2	Balise Niv 3	Balise Niv 4	Balise Niv 5	Référence	Description
gs						
	b2_consignor					Expéditeur/ Exportateur (exemple)
		registered			1	1 pour les sociétés enregistrées dans REFTAB
		trnumber			Numéro TR	Numéro Tahiti ou nom de la personne

OU

Balise Niv 1	Balise Niv 2	Balise Niv 3	Balise Niv 4	Balise Niv 5	Référence	Description
gs						
	b2_consignor					Expéditeur/ Exportateur (exemple)
		registered			0	0 pour les sociétés non enregistrées à l'ISPF et donc non présentes dans REFTAB.
		trnumber			Null	Null car non enregistré.
		businessname				Raison sociale
		businessnation			[COUNTRY]	Pays de la société
		businessaddr				Adresse de la société

Type de Document	Version	Statut
LIVRABLE	1.01	Approuvé

3.4 LISTE DES SERVICES DTI+

3.4.1 CLR08 : CHARGER / EVALUER / ENREGISTRER UNE DECLARATION EN DOUANE PAR L'INTERFACE FICHER XML

Cette transaction permet l'entrée dans le système des Douanes de déclarations extraites du système d'information de l'opérateur. Les données ne sont pas introduites au clavier un écran transactionnel, mais sont chargées par l'intermédiaire d'un fichier texte.

Balise Niv 1	Balise Niv 2	Balise Niv 3	Balise Niv 4	Balise Niv 5	Description
message					Donnée fixe
	header				Donnée fixe
		module			"Clearance", Donnée fixe
		action			"X12", Donnée fixe
		direction			"in", Donnée fixe
		user_id			Code utilisateur du déclarant
		information			"Load and register CD from DTI server", Donnée fixe
	data				Donnée fixe
		data_in			Donnée fixe
			sad		Donnée fixe
				Contenu CD XML	Contenu XML de la déclaration

3.4.2 CLR10 : COMPLETER / EVALUER / ENREGISTRER UNE DECLARATION EN DOUANE PAR L'INTERFACE DE FICHER XML

Cette transaction permet l'entrée dans le système des Douanes des informations complémentaires pour des déclarations incomplètes. Les données ne sont pas introduites au clavier un écran transactionnel, mais sont chargées par l'intermédiaire d'un fichier texte.

Balise Niv 1	Balise Niv 2	Balise Niv 3	Balise Niv 4	Balise Niv 5	Description
message					Donnée fixe
	header				Donnée fixe
		module			"Clearance", Donnée fixe
		action			"X12", Donnée fixe
		direction			"in", Donnée fixe
		user_id			Code utilisateur du déclarant
		information			"Load and register CD from DTI server", Donnée fixe

Type de Document	Version	Statut
LIVRABLE	1.01	Approuvé

	data				Donnée fixe
		data_in			Donnée fixe
			sad		Donnée fixe
				Contenu CD XML	Contenu XML de la déclaration

3.4.3 MAN05 CHARGER UNE DECLARATION SOMMAIRE EN XML

Cette transaction permet de charger des DS en format électronique (fichier). Les données de déclaration sommaire ne sont pas saisies dans un écran transactionnel, mais par l'intermédiaire d'un fichier texte au format XML.

Balise Niv 1	Balise Niv 2	Balise Niv 3	Description
x1_data_in			Donnée fixe
	sd		Donnée fixe
		Contenu DS XML	Contenu XML de la déclaration

3.4.4 MAN06 ENREGISTRER UNE DECLARATION SOMMAIRE EN XML

Cette transaction permet l'enregistrement des DS en statut « DS créée » via le chargement d'un fichier XML.

Balise Niv 1	Balise Niv 2	Balise Niv 3	Description
x1_data_in			Donnée fixe
	sd		Donnée fixe
		Contenu DS XML	Contenu XML de la déclaration

Type de Document	Version	Statut
LIVRABLE	1.01	Approuvé

4. SERVICES EDI

Non décrit dans ce manuel.